

सर्वसामान्यांच्या अर्थपूर्ण जिट्हाळ्याची बँक!

51 वा, वार्षिक अहवाल सन २०२१-२२



मा. डॉ. अतुल सु. भोसले अध्यक्ष



मा. दामाजी म. मोरे उपाध्यक्ष



मा. शिवाजी बा. थोरात संचालक



संचालक मंख्ळ

(दि. १३-७-२०२२ पर्यंत)

मा. प्रदिप रा. थोरात संचालक



मा. हर्षवर्धन मो. मोहिते संचालक



मा. प्रमोद मा. पाटील संचालक



मा. हणमंत शि. पाटील संचालक



मा. बाळासोा र. पवार संचालक



मा. रणजित बा. लाड संचालक



मा. महादेव ब. पवार संचालक



मा. चंद्रहास ब. जाधव संचालक



मा. नामदेव खा. कदम संचालक



मा. तातोबा म. थोरात संचालक



मा. संतोष द. पाटील संचालक



मा. दिनकर कृ. गडाळे संचालक



मा. श्रीमती मालन बा. जगताप संचालिका



मा. सौ. नंदाताई हिं. थोरात संचालिका



मा.सी.ए.अभिजीत चं. दोशी तज्ञ संचालक



मा. ॲड. विजय आ. पाटील तज्ञ संचालक



मा. चंद्रकांत नि. कापसे मुख्य कार्यकारी अधिकारी



मा. भगवान रा. जाधव मुख्या व्यवस्थापक (प्रशासन)



सी.ए. प्रेरणा पी. सटाले मुख्या व्यवस्थापक (अकौंटस्)



मा. गणपती बं. वाटेगांवकर व्यवस्थापक (वसुली)



मा. किरण म. पाटील व्यवस्थापक (कर्ज)



मा. डॉ. अतुल सु. भोसले अध्यक्ष



मा. दामाजी म. मोरे उपाध्यक्ष



मा. शिवाजीराव बा. थोरात सदस्य



मा. प्रमोद मा. पाटील सदस्य



मा. रणजित बा. लाड सदस्य



मा. हर्षवर्धन मो. मोहिते सदस्य



मा. नामदेव खा. कदम सदस्य



मा. प्रदिप रा. थोरात सदस्य



मा. विजय नि. जगताप सदस्य



मा. प्रकाश बा. पाटील सदस्य



मा. गिरीश बा. शहा सदस्य



मा. शिवाजी मु. पाटील सदस्य



मा. संतोष द. पाटील सदस्य



मा. अनिल वि. बनसोडे सदस्य



मा. नारायण भि. शिंगाडे सदस्य



श्रीमती सरिता स. निकम सदस्य



मा. सौ. सारिका म. पवार सी. ए. अभिजीत चं. दोशी ॲड. विजय आ. पाटील सदस्य



तज्ञ संचालक



तज्ञ संचालक



मा. चंद्रकांत नि. कापसे मुख्य कार्यकारी अधिकारी



मा. भगवान रा. जाधव मुख्या व्यवस्थापक (प्रशासन)



सी.ए. प्रेरणा पी. सटाले मुख्या व्यवस्थापक (अकौंटस्)



मा. गणपती बं. वाटेगांवकर व्यवस्थापक (वसूली)



मा. किरण म. पाटील व्यवस्थापक (कर्ज)

व्यवस्थापन मंडळ (Bord of Management)







मा. गुणवंत ना. जाधव सदस्य



सदस्य



मा. डॉ. राजेंद्र द. कुंभार मा. हणमंतराव शि. पाटील सदस्य



मा. प्रमोद गु. पाटील सदस्य



मा. सुनिल भि. पाटील सदस्य



मा. प्रदिप तु. पाटील सदस्य



ॲड. विजय आ. पाटील सदस्य



मा. प्रमोद मा. पाटील सदस्य




FCBA यांचेकडून "Best turn around bank" पुरस्कार स्वीकारताना बँकेचे अध्यक्ष मा. डॉ. अतुल भोसले, संचालक मंडळ व अधिकारी

संस्थापक



स्व. जयवंतराव भोसले (आप्पासाहेब)

मार्गदर्शक



मा. डॉ. सुरेशराव जयवंतराव भोसले

अध्यक्ष



मा. डॉ. अतुल सुरेशराव भोसले



५१ वा वार्षिक अहवाल सन २०२१-२२

५१ व्या वार्षिक सर्वसाधारण सभेची नोटीस

(फक्त सभासदांकरिता)

कृष्णा सहकारी बँक लि., रेठरे बु।। च्या सर्व सभासदांना कळविणेत येते की, आपल्या बँकेची सन २०२१-२२ या वर्षाची ५१ वी वार्षिक सर्वसाधारण सभा सोमवार दि. २६/०९/२०२२ रोजी दुपारी ३.०० वाजता "विराज मल्टीपर्पज हॉल (आटके टप्पा)", ता. कराड येथे खालील विषयावर विचार विनिमय करणेसाठी आयोजित केलेली आहे. तरी सदर सभेस बँकेच्या सर्व सभासदांनी उपस्थित रहावे, हि विनंती.

सभेपुढील विषय

- १. दि. २७/०९/२०२१ रोजी झालेल्या ५० व्या वार्षिक सर्वसाधारण सभेचे इतिवृत्त वाचून कायम करणे.
- २. दि. ३१ मार्च २०२२ अखेरचा बँकेच्या कामकाजाचा वार्षिक अहवाल, ताळेबंद व नफा-तोटा पत्रक मंजूर करणे.
- ३. मा. संचालक मंडळाने शिफारस केलेल्या सन २०२१-२२ चे नफा वाटणीस मंजूरी देणे व लाभांश जाहीर करणे.
- ४. सन २०२१-२२ या वर्षात अंदाजपत्रकापेक्षा जादा झालेल्या खर्चास तसेच मा. संचालक मंडळाने सूचविलेल्या सन २०२२-२३ च्या उत्पन्न व खर्चाच्या अंदाजपत्रकास मंजूरी देणे.
- ५. सन २०२१-२२ या वर्षाचा वैधानिक लेखापरिक्षक यांचेकडून आलेला लेखापरिक्षण अहवाल वाचून स्विकृत करणे.
- ६. सन २०२०-२१ च्या वैधानिक लेखापरिक्षण अहवालाच्या दोष दुरुस्ती पुर्तता अहवालाची नोंद घेणे.
- ७. सन २०२२-२३ या आर्थिक वर्षाच्या वैधानिक लेखापरिक्षणासाठी रिझर्व बँक ऑफ इंडिया यांचे मंजूरीस अधिन राहुन वैधानिक लेखापरिक्षक यांची नेमणूक करणे व त्यांचा मेहनताना ठरविणे.
- ८. सन २०२३-२४ सालाकरिता अंतर्गत लेखापरिक्षकांची नेमणूक करणे व त्यांचा मेहनताना ठरविणे.
- ९. सन २०२१-२२ मध्ये एकरकमी कर्ज परतफेड व तडजोड योजनेनुसार केलेल्या कार्यवाहीस मान्यता देणे.
- १०. प्रस्तुत वार्षिक सर्वसाधारण सभेस अनुपस्थित असलेल्या सभासदांच्या रजेस मान्यता देणे.
- ११. बॅकेचे संचालक मंडळावर सन २०२२-२३ ते २०२६-२७ या कालावधीसाठी निवडून आलेल्या संचालकांची नावे जाहिर करणे.
- १२. मा. अध्यक्षसाहेब यांचे परवानगीने ऐनवेळी येणाऱ्या विषयांवर विचार करणे.

स्थळ : मलकापूर (कराड) दि. ०७/०९/२०२२

मा. संचालक मंडळाच्या आदेशावरुन चंद्रकांत नि. कापसे मुख्य कार्यकारी अधिकारी

विशेष सुचना :

9. गणसंख्येच्या अभावी सभा तहकूब झाल्यास ती पोटनियमक्र ३५ अन्वये त्याच ठिकाणी दु. ३.३० वाजता घेण्यात येईल्. २. बँकेचा दि. ३१/०३/२०२२ अखेरचा संचालक मंडळ अहवाल, वैधानिक लेखापरिक्षकांनी तपासलेले व संमत केलेले ताळेबंद पत्रक,नफा–तोटा पत्रक, वैधानिक लेखापरिक्षकाचा अहवाल प्रधान कार्यालय व सर्व शाखा कार्यालयातील नोटीस बोर्डवर प्रसिध्द करण्यात आले आहेत.तसेच बँकेची वेबसाईट www.krishnabank.co.in यावर पहावयास मिळेल. ३. ज्या सभासदांना अहवाल, ताळेबंद व नफा–तोटा पत्रकासंबंधी काही प्रश्न विचारावयाचे आहेत त्यांनी ते दि.१९/०९/२०२२ पर्यंत प्रधान कार्यालयाकडे लेखी पाठवावेत. ४. ज्या सभासदांनी अद्याप लाभांश सेव्हिंग्ज ठेव खात्यावर जमा करुन घेतला नसेल त्यांनी के.वाय.सी. पुर्ततेसह खाते उघडून तो जमा करुन घ्यावा अन्यथा नियमाप्रमाणे तीन वर्षानंतर न नेलेल्या लाभांशाची रक्कम राखीव निधीत जमा केली जाईल याची कृपया नोंद घ्यावी. ५. नविन पोटनियमानुसार बँकेच्या भागाची दर्शनी किंमत रु. १०००/ – झाली असून ज्या सभासदांचे भागभांडवल अपुरे आहे त्यांनी ते पूर्ण करावे. ६. नविन पोटनियमानुसार प्रत्येक सभासदाने क्रियाशिल सभासद पात्रता निकष पूर्ण करणे तसेच पाच वर्षातून किमान एकदा वार्षिक सभेस उपस्थित राहणे आवश्यक आहे. ७. सेव्हिंग्ज खातेवर सलग २ वर्षापेक्षा जास्त काळ व्यवहार न केलेस आपले खाते निष्क्रीय (Dormant) होईल व खाते नियमित करणेसाठी पुन्हा KYC द्यावी लागेल. ८. नवीन सहकार कायद्यास अनुसरुन उपस्थित सभासदांना सभेस उपस्थित राहिल्याबद्दलचे उपस्थिती प्रमाणपत्र देण्यात येणार आहे. तरी कृपया ही सभेची नोटीस सोबत घेवून यावे.



५१ वा वार्षिक अहवाल सन २०२१-२२

* विद्यमान संचालक मंडळ *

٩.	मा. डॉ. अतुल सुरेशराव भोसले	अध्यक्ष	रेठरे बु।।
₹.	मा. श्री. दामाजी महादेव मोरे	उपाध्यक्ष	रेठरे हरणाक्ष
3 .	मा. श्री. शिवाजीराव बाबुराव थोरात	संचालक	कालवडे
٧.	मा. श्री. प्रदीप राजाराम थोरात	संचालक	नरसिंहपूर
ዓ .	मा. श्री. हर्षवर्धन मोहनराव मोहिते	संचालक	बेलवडे बु।।
ξ.	मा. श्री. प्रमोद मारुती पाटील	संचालक	वाठार
७.	मा. श्री. हणमंतराव शिवाजीराव पाटील	संचालक	विंग
۷.	मा. श्री. बाळासोा रघुनाथ पवार	संचालक	उरुण इस्लामपूर
٩.	मा. श्री. रणजित बाळासोा लाड	संचालक	शिरटे
90.	मा. श्री. महादेव बळवंत पवार	संचालक	कराड
99.	मा. श्री. चंद्रहास बभ्रुवाहन जाधव	संचालक	कापिल
٩२.	मा. श्री. नामदेव खाशेराव कदम	संचालक	पेठ
93.	मा. श्री. तातोबा महादेव थोरात	संचालक	चचेगांव
98.	मा. श्री. संतोष दत्तात्रय पाटील	संचालक	कासार शिरंबे
ዓ ዓ.	मा. श्री. दिनकर कृष्णा गडाळे	संचालक	नेर्ले
٩६.	मा. श्रीमती मालन बाळासाहेब जगताप	संचालिका	वडगांव हवेली
٩७.	मा. सौ. नंदाताई हिंदुराव थोरात	संचालिका	कार्वे
9८.	मा. श्री. सी.ए. अभिजीत चंद्रकांत दोशी	तज्ञ संचालक	सातारा
9 ९.	मा. श्री. ॲड. विजय आबासाहेब पाटील	तज्ञ संचालक	कराड
₹0.	मा. श्री. चंद्रकांत निळकंठ कापसे	मुख्य कार्यकारी अधिकारी	कामेरी

🛠 **व्यवस्थापन मंडळ (**Board of Managment) 🛠 ·····

मा. श्री. सचिन रघुनाथ तोडकर	सदस्य	ओगलेवाडी
मा. श्री. दामाजी महादेव मोरे	सदस्य	रेठरे हरणाक्ष
मा. श्री. गुणवंत नाना जाधव	सदस्य	विद्यानगर सैदापूर
मा. श्री. अँड. विजय आबासाहेब पाटील	सदस्य	कराड
मा. श्री. डॉ. राजेंद्र दत्तात्रय कुंभार	सदस्य	सातारा

🗝 अंतर्गत हिशोब तपासणीस 🛠 🛶

मे. आर.ए.जे. ॲन्ड असोसिएटस्, चार्टर्ड अकौंटंट, भुईंज मे. लोणकर कापसे ॲन्ड फडके, चार्टर्ड अकौंटंट,कोल्हापूर

मे. पाटील देवाडिगा ॲन्ड असोसिएटस्, चार्टर्ड अकौंटंट,कराड मे. योगेश विसापूरकर ॲन्ड असोसिएटस, चार्टर्ड अकौंटंट,सातारा

* वैधानिक लेखापरिक्षक *

मे. पाटील घेवाडे महापूरकर ॲण्ड असोसिएटस, चार्टर्ड अकौंटंटस, कोल्हापूर

- महाराष्ट्र राज्य सहकारी बँक लि., मुंबई
- सातारा जिल्हा मध्यवर्ती सहकारी बँक लि., सातारा

- आय डी बी आय बँक लि.
- स्टेट बँक ऑफ इंडिया



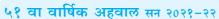
* नवनिर्वाचित संचालक मंडळ सन २०२२-२०२७ *

٩.	मा. डॉ. अतुल सुरेशराव भोसले	अध्यक्ष	रेठरे बु।।
₹.	मा. श्री. दामाजी महादेव मोरे	उपाध्यक्ष	रेठरे हरणाक्ष
₹. 3.	मा. श्री. शिवाजीराव बाबुराव थोरात	संचालक	रुर हर ाया कालवडे
8.	मा. श्री. प्रमोद मारुती पाटील	संचालक	वाठार
4 .	मा. श्री. रणजित बाळासोा लाड	संचालक	शिरटे
ξ.	मा. श्री. हर्षवर्धन मोहनराव मोहिते	संचालक	बेलवडे बु।।
७.	मा. श्री. नामदेव खाशेराव कदम	संचालक	ਧੇਰ
۷.	मा. श्री. प्रदिप राजाराम थोरात	संचालक	नरसिंहपूर
ዓ.	मा. श्री. विजय निवासराव जगताप	संचालक	वडगांव हवेली
90.	मा. श्री. प्रकाश बापुसोा पाटील	संचालक	आटके
99.	मा. श्री. गिरीश बाबुलाल शहा	संचालक	कराड
٩२.	मा. श्री. शिवाजी मुरारजी पाटील	संचालक	बहे
93.	मा. श्री. संतोष दत्तात्रय पाटील	संचालक	कासार शिरंबे
98.	मा. श्री. अनिल विष्णू बनसोडे	संचालक	खुबी
94.	मा. श्री. नारायण भिमराव शिंगाडे	संचालक	शेणोली
٩६.	मा. श्रीमती सरिता सर्जेराव निकम	संचालिका	शेरे
9७.	मा. सौ. सारिका महादेव पवार	संचालिका	कराड
٩८.	मा. श्री. सी.ए. अभिजीत चंद्रकांत दोशी	तज्ञ संचालक	सातारा
9 ९.	मा. श्री. ॲड. विजय आबासाहेब पाटील	तज्ञ संचालक	कराड
२०.	मा. श्री. चंद्रकांत निळकंठ कापसे	मुख्य कार्यकारी अधिकारी	कामेरी

* व्यवस्थापन मंडळ (Board of Managment)

٩.	मा. श्री. सचिन रघुनाथ तोडकर	अध्यक्ष	ओगलेवाडी
₹.	मा. श्री. गुणवंत नाना जाधव	सदस्य	विद्यानगर सैदापूर
₹.	मा. श्री. डॉ. राजेंद्र दत्तात्रय कुंभार	सदस्य	सातारा
٧.	मा. श्री. हणमंतराव शिवाजीराव पाटील	सदस्य	विंग
ዓ.	मा. श्री. प्रमोद गुणवंतराव पाटील	सदस्य	आटके
ξ.	मा. श्री. सुनिल भिमराव पाटील	सदस्य	कामेरी
७.	मा. श्री. प्रदिप तुकाराम पाटील	सदस्य	कापूसखेड
۷.	मा. श्री. ॲड. विजय आबासाहेब पाटील	सदस्य	कराड
۶.	मा. श्री. प्रमोद मारुती पाटील	सदस्य	वाठार







(* अशा खुणा केलेल्या ओळीतील आकडे सोडून इतर आकडे रुपये लाखांत *)

तपशील		2090-9८	2096-98	2099-20	2020-29	2029-22
सभासद	*	२०१९७	२०२१८	२०२२५	20220	२०६४०
शाखा (विस्तारीत कक्षासह)	*	१६ + १	9८ + 9	9८ + 9	9८ + 9	9८ + 9
ऑडीट वर्ग	*	अ	अ	अ	अ	अ
भागभांडवल		५२३.३१	५६१.५१	५९६.७२	६२६.४७	६८७.२१
वैधानिक गंगाजळी व इतर निर्ध	Ì	२६७१.६३	388€.0८	४६५९.०७	५५७२.११	६३८६.९७
एकुण स्वनिधी		३१९४.९४	४००८.२९	५२५५.७९	६१९८.५८	७०७४.१८
सी.आर.ए.आर. प्रमाण	*	94.08%	94.22%	१ ६.७९%	90.६३%	90.८३
ठेवी		२८२३६.७२	३१४१६.२०	३५३०८.२५	४३५७६.१९	४८८३०.२२
ठेवीतील वाढ		9२9८.८३	३१७९.४८	३८९२.०५	८२६७.९४	५२५४.०३
ठेववाढीचे प्रमाण	*	8.49%	११.२६%	9२.३९%	२३.४२%	१२.०६%
कर्जे		१५७१६.२३	२०११७.६३	२०१०४.९७	२१४९८.६९	२५११३.५५
कर्जातील वाढ		२२८५.४०	880 <u>9</u> .80	-9२.६६	9393.02	३६१४.८६
कर्जवाढीचे प्रमाण	*	90.02%	२८.०१%	-0.0६%	६. ९३%	9६.८9%
अग्रक्रम क्षेत्रास कर्जे		૧૨६४७.६४	9६०२०.9२	9७५०२.२४	9८२७३.०४	२००८९.३९
अग्रक्रम क्षेत्रास कर्जाचे प्रमाण	*	۷0.80%	७९.६३%	८७.०५%	८५.०१%	७९.९९%
गुंतवणूक		9४७२२.७२	१४४२९.७३	१९५३७.५६	२६५०८.६३	२९९८४.३३
खेळते भांडवल		३२९८७.५४	३७४१०.९१	४२०२८.१०	५१४२३.४८	५८३२३.२७
निव्वळ नफा		२८८.३१	३८४.३७	४२८.०६	408.00	७९७.७६
थकबाकी		९३०.०५	९६४.५३	१०४४.५२	१०६३.८५	११६०.६१
थकबाकीचे कर्जाशी प्रमाण	*	4.92%	४.७९%	4.20%	8.94%	४.६२%
एन. पी. ए. रक्कम		९२१.८३	१०६७.९६	११८७.५६	१२७८.१६	૧૪५९.૨५
ग्रॉस एन. पी. ए. प्रमाण	*	4.८७%	५.३१%	५.९१%	4.84%	4.८9%
नेट एन.पी.ए. प्रमाण	*	0.00%	0.00%	0.00%	0.00%	0.00%
सेवक संख्या	*	923	૧૨૮	9२७	928	9२८
प्रतिसेवक व्यवसाय		३५७.३४	४०२.६१	४३६.३२	५०४.४६	५७७.६९

५१ वा वार्षिक अहवाल सन २०२१-२२

५१ वा वार्षिक अहवाल

(सन २०२१-२०२२)

सन्माननीय सभासद बंधू-भगिनींनो

आपल्या बँकेच्या ५१ व्या वार्षिक सर्वसाधारण सभेप्रसंगी आपणा सर्वांचे हार्दिक स्वागतकरतो. आपल्या बँकेचा दिनांक ३१/०३/२०२२ अखेरचा ५१ वा वार्षिक अहवाल, ताळेबंद व नफा–तोटा पत्रक मा. संचालक मंडळाच्या वतीने आपणापुढे सादर करताना मला आनंद होत आहे.

आपली बँक सातारा, सांगली, कोल्हापूर व पुणे या चार जिल्हा कार्यक्षेत्रामध्ये १८ शाखा व एक विस्तारीत कक्षाच्या माध्यमातून कार्यरत आहे. बँकेच्या प्रगतीमध्ये सभासद, ठेवीदार, कर्जदार, हितचिंतक व कर्मचारी यांचे बहुमोल सहकार्य लाभत आहे. सन २०२१–२२ या वर्षामध्ये भागभांडवल, ठेवी, कर्जे व नफा यामध्ये वाढ झाली आहे. बँकींग क्षेत्रातील अस्थिर परिस्थितीमध्ये देखील सभासद, खातेदार यांचे दृढ विश्वासामुळे बँकेची उत्तम प्रगती होत असून बँकेने व्यवसायाचा रु. ७३९ कोटींचा टप्पा पार केला आहे. बँकेस मार्च २०२१ करिता देशातील नागरी सहकारी बँकामधील Best Co-Operative Bank हा पुरस्कार देवून BANCO यांचेकडून तसेच Best Tern around bank पुरस्कार FCBA यांचेकडून देवून गौरविण्यात आले आहे. बँकेने शेती व शेतीपूरक कर्जव्यवहाराबरोबरच व्यवसायिक वाहन कर्ज, छोटे उद्योगधंदे, व्यापारी, शैक्षणिक कर्ज, गृहकर्जे देण्याचे धोरण ठरविले आहे. बँकेचे संस्थापक स्व. जयवंतरावजी भोसले (आप्पा) यांचे कृषी, आर्थिक, शैक्षणिक, औद्योगिक विकासाचे स्वप्न पूर्ण करणेसाठी आम्ही कार्यरत असून सामाजिक बांधिलकी व ठेवीदारांचे हित याला प्राधान्य देवून बँकेची प्रगती होत आहे.

बँकेचा विस्तार होवून जास्तीत जास्त लोकांना बँकींग सेवा देण्याच्या दृष्टीने बँकेचे कार्यक्षेत्र वाढविणे, नविन शाखा वाढविणेचे दृष्टीने कार्यवाही सुरू आहे. बँकेच्या सर्वकष वृध्दीचे उद्दिष्ट साध्य करण्यासाठी सर्व सभासदांनी बँकिंगचे सर्व व्यवहार आपले बँकेतूनच करावेत. बँकेची कोअरबँकींग प्रणालीनुसार खातेदारांना कोणत्याही शाखेतुन व्यवहार करणेची सुविधा (I.B.T.) तसेच NEFT, RTGS, NACH, CTS Clearing, Rupay Debit, Card BBPS या सुविधा दिल्या जात आहेत. बँकेचे सात ATM उत्तमप्रकारे कार्यरत आहेत. बँकेच्या ठेवीच्या व कर्जाच्या किफायतशीर व्याजदरामध्ये विविध योजना तसेच अन्य आवश्यक सुविधा सर्व शाखातून उपलब्ध करून दिल्या असून सर्वांनी आपले नजिकचे शाखेतून बँकींग व्यवहार करून बँकेचे उत्कर्षामध्ये सहभागी व्हावे. तसेच कर्जव्यवहार हा बँकेच्या प्रगतीमधील महत्वाचा घटक असलेने कर्जदार बांधवांनी आपले हप्ते नियमित भरून सहकार्य करावे. बँकेवरील ग्राहकांचा विश्वास वृध्दिंगत होणेचे दृष्टीने शक्य त्या ठिकाणी बँकेच्या शाखा स्वमालकीचे इमारतीमध्ये सुरू होणेचे दृष्टीने संचालक मंडळ प्रयत्नशील आहे. बँकेच्या प्रगतीमध्ये सभासद, खातेदार, ग्राहक व हितचिंतक यांचा बहुमोल पाठिंबा व प्रेरणा सतत मिळत असते. सन २०२२ ते २०२७ या पंचवार्षिक कालावधीसाठी बँकेच संचालक मंडळ बिनविरोध निवडून दिलेबद्दल मी सर्व सभासदांचा अत्यंत आभारी आहे.

• सभासद व भागभांडवल :-

दि. ३१/०३/२०२२ अखेर बँकेचे २०,६४० इतके सभासद आहेत. अहवाल वर्षात वसुल भाग भांडवलात रु. ६०,७३,७००/-ने वाढ होऊन दि. ३१/०३/२०२२ अखेर एकूण वसुल भाग भांडवल रु. ६,८७,२०,९००/- इतके झाले आहे.

बँकेच्या आदर्श पोट नियमानुसार(Model Bye Laws) क्रियाशील सभासदांसाठी प्रत्येक सभासदाने किमान रु. १०००/ – चे भाग घेणे अनिवार्य असलेने आपणां सर्वांना विनंती करतो कि, ज्यांनी अद्याप रु. १०००/ – चे भाग धारण केले नसतील त्यांनी अपुऱ्या शेअरची रक्कम लवकरात लवकर भरावी.

• राखीव व इतर निधी :-

दि. ३१ मार्च २०२१ अखेर बँकेकडील राखीव व इतर निधी रु. ५५,७२,११,३८०.७५/ – इतके होते. अहवाल सालांत त्यामध्ये रु. ८,१४,८५,१६६.७०/ – इतकी वाढ होऊन दि. ३१/०३/२०२२ अखेरीस ते रु. ६३,८६,९६,५४७.४५/ – इतके झाले आहेत.



५१ वा वार्षिक अहवाल सन २०२१-२२

• ठेवी :-

बँकेच्या दि. ३१/०३/२०२१ अखेर रु. ४३५,७६,१९,४७४.६३/- इतक्या ठेवी होत्या. अहवाल सालात त्यामध्ये क्त. ५२,५४,०२,६३०.०२ / - इतकी वाढ झाली असून दि. ३१/०३/२०२२ अखेर बँकेच्या ठेवी क्त. ४८८,३०,२२,१०४.६५ / -इतक्या झालेल्या आहेत. सध्या बँकींग व्यवसायामध्ये मंदी सदृश्य स्थिती असूनही बँकेने ठेवीमध्ये १२.०६% ची वाढ नोंदवली आहे. बँकेकडील रु. ५ लाखापर्यंतच्या ठेवींना विमा संरक्षण आहे. आपल्या बँकेने विम्याचे हप्ते डिपॉझिट इन्श्ररन्स अँड क्रेडीट गॅरंटी कार्पोरेशन, मुंबई यांचेकडे वेळेत भरलेले आहेत. अहवाल सालात बँकेच्या ठेवीमध्ये झालेली वाढ ही उल्लेखनिय बाब असून बँकेच्या ठेवीदार, सभासद, हितचिंतक यांनी बँकेवरील असलेल्या विश्वासास बळकटी दिली आहे. मी आपणां सर्वांना आवाहन करतो की, आपण सर्वांनी आपल्या ठेवी बँकेचे विविध ठेव योजनेमध्ये गुंतवणूक करून बँकेचा व्यवसाय वाढीस हातभार लावावा आणि आपल्या मित्रमंडळींना व नातेवाईकांनाही आपल्या बँकेकडे ठेवी ठेवणेस प्रोत्साहित करावे.

• कर्जे :-

बँकेने सभासद, ग्राहक व हितचिंतक यांच्या आर्थिक गरजा पूर्ण करण्याचा कसोशीने प्रयत्न केलेला आहे. पात्रतेनुसार बँकेने शेती व शेतीपूरक कारणासाठी तसेच विविध व्यवसायिक, औद्योगिक, वैयक्तिक कर्जे, वाहन कर्जे, घरबांधणी, घरखरेदी कर्जे व विविध उत्पादक कारणासाठी कर्ज देण्याचे धोरण अवलंबले असून त्यास चांगला प्रतिसाद मिळत आहे. बँकेच्या गतवर्षीच्या रु. २१४,९८,६८,९४५.४४/ – येणे कर्जात रु. ३६,१४,८५,८७०.६९/ – ने वाढ होऊन दि. ३१/०३/२०२२ अखेर बँकेचे एकूण येणे कर्ज रु. २५१,१३,५४,८१६.१३ / – इतके झाले आहे. आर्थिक विकासासाठी वेळेवर कर्जपुरवठा ही महत्वाची बाब असलेने उत्तम पात्रता असणारे कर्ज प्रस्ताव त्वरीत मंजूरीसाठी दर आठवडयास कर्ज मंजूरी मिटींग घेतली जाते. तसेच कर्जावरील व्याज ही कर्जप्रकारानुसार माफक ठेवणेचा प्रयत्न केला आहे.

• वसूली व्यवस्थापन :-

कर्ज खात्यावर कर्जमंजूरी पूर्व व मंजूरी पश्चात कार्यक्षमपणे नियंत्रण ठेवून नियमित हप्ते वसुल होतील व स्लिपेज कमीत कमी राहील. यासाठी शाखास्तरावर तसेच वस्ली यंत्रणेमार्फत नियंत्रण ठेवले आहे. अहवाल सालामध्ये एन.पी.ए. खात्यातील कार्यक्षमपणे वसुली द्वारे एन.पी.ए. मध्ये रु. ३,०६,८०,२७९/ – वसुली झाली आहे. तसेच महाराष्ट्र शासनाच्या एकरकमी कर्ज परतफेड व तडजोड योजनेनुसार १४ थक कर्जदारांकडून रु. ५८,४७,७००/- वसुल झाली असून या खात्यामध्ये रु. ९५,५७,१९२/ - व्याजामध्ये सवलत/माफी दिली आहे. गतवर्षाचे तुलनेत ढोबळ एन.पी.ए. मध्ये ०.१४% नी घट होवून ढोबळ (Gross) एन.पी.ए. चे प्रमाण ५.८१% तसेच नक्त (Net) एन.पी.ए. चे प्रमाण ०.००% राहिले आहे.

• गुंतवणुक :-

बँकेची दि. ३१/३/२०२१ अखेर सरकारी रोख्यातील व इतर बँकातील ठेवी मिळून एकूण गुंतवणूक रु. २६५,०८,६३,३२३/ - होती. अहवाल सालामध्ये गुंतवणूकीमध्ये रू. ३४,७५,७०,११२.३०/ - ने वाढ होवून दि. ३१/३/२०२२ अखेर एकूण गुतवणूक रु. २९९,८४,३३,४३५.३०/- झाली आहे.

• भांडवल पर्याप्तता (C.R.A.R.) :-

बँकेचे आर्थिक आरोग्य भांडवल पर्याप्तचे प्रमाणावर तपासले जाते. रिझर्व बँकेचे सक्षमतेचे निकषानुसार भांडवल पर्याप्तता प्रमाण हे ९% चे वर असावे असे आहे. आपले बँकेचे भांडवल पर्याप्तता प्रमाणामध्ये गत वर्षाचे तुलनेत 0.२०% नी वाढ होवून ते दि. ३१/०३/२०२२ अखेर १७.८३% झाले आहे.



५१ वा वार्षिक अहवाल सन २०२१-२२

• लाभांश :-

स्वनिधीमध्ये सातत्याने वाढ होत आहे. तसेच बँकेची नफा क्षमता उत्तम वाढत असलेने बँकेने मिळवलेल्या नफ्याचे अनुषंगाने सभासदांना १०% लाभांश देण्यास संचालक मंडळाने शिफारस केली आहे.

• नफा व नफा विभागणी :-

आपल्या बँकेस अहवाल सालामध्ये एकूण उत्पन्न रु. ४९,०९,१४,९५५.७०/ - मिळालेले असून एकूण खर्च रु. ४१,११,३९,३८०.२४/ - वजा जाता बँकेस रु. ७,९७,७५,५७५.४६/ - इतका निव्वळ नफा झालेला असून नफा विभागणी खालीलप्रमाणे करणेस संचालक मंडळाने शिफारस केली आहे. सदर नफा वाटणीस आपली मंजूरी मिळावी.

٩	निव्वळ नफा (Net Profit)	७,९७,७५,५७५.४६	
२	मागील शिल्लक नफा	&80.08	
3	वैधानिक गंगाजळी (Statutory Reserve Fund)		२,७५,००,०००.००
	(२५% पेक्षा कमी नाही इतका)		
8	इमारत निधी (Building Fund)		२,२१,१६,०००.००
ч	स्पेशल रिझर्व्ह		२५,००,०००.००
Ę	लाभांश समिकरण निधी (वसुल भागभांडवलाच्या प्रती वर्षी जास्तीत जास्त २%)		9 3,७४,४9८.00
	(As per Co-operative Act-1960 Rule No. 52)		
Ø	लाभांश (Dividend) १०% प्रमाणे		६२,८४,८९३.००
6	गुंतवणूक चढउतार निधी		२,००,००,०००.००
९	शिल्लक नफा		९०४.५०
	एकूण	७,९७,७६,२१५.५०	७,९७,७६,२१५.५०

• वैधानिक लेखापरिक्षण -

बँकेचे सन २०२१-२२ या वर्षाचे वैधानिक लेखापरिक्षण मे. पाटील घेवाडे महापूरकर ॲण्ड असोसिएटस, चार्टर्ड अकौंटंटस, कोल्हापूर यांनी केले असून सन २०२१–२२ या वर्षाकरिता त्यांनी बँकेस''अ'' वर्ग दिलेला आहे. त्यांनी केलेल्या बँक कामकाजाबाबतच्या सुचना व बहुमोल मार्गदर्शन तसेच बँकेचे दि. ३१/०३/२०२२ चे स्थितीवरील रिझर्व बँक ऑफ इंडिया यांचे इन्सपेक्टींग ऑफीसर यांनी केलेले इन्स्पेक्शन व त्या अनुषंगाने त्यांनी केलेले बहुमोल मार्गदर्शन याबद्दल मी त्यांचा आभारी आहे.

• लेखापरिक्षण :-

सन २०२१-२२ या वर्षाचे बँकेचे प्रधान कार्यालय, १८ शाखा व विस्तारीत कक्ष यापैकी रु. ५० कोटी पेक्षा जादा व्यवसाय असणारे शाखांचे मासिक कंकरंट लेखापरिक्षण त्यापेक्षा कमी व्यवसाय असणारे शाखांचे तिमाही लेखापरिक्षण तसेच प्रधान कार्यालयाचे लेखापरिक्षण, टॅक्स, गुंतवणूक इत्यादी प्रकारचे लेखापरिक्षण बँकेचे पॅनेलवरीन मे. आर.ए.जे. अन्ड असोसिएटस्, चार्टर्ड अकौंटंट, भुईंज, मे. पाटील देवाडिगा ॲन्ड असोसिएटस् चार्टर्ड अकौंटंट, कराड, मे. लोणकर कापसे ॲन्ड फडके चार्टर्ड अकौंटंट, कोल्हापूर, मे. योगेश विसापूरकर ॲन्ड असोसिएटस, चार्टर्ड अकौंटंट, सातारा यांना विभागून दिलेल्या शाखांनुसार पूर्ण केले असून त्यांचे सूचना व मार्गदर्शनानुसार कार्यवाही केली जात आहे.



५१ वा वार्षिक अहवाल सन २०२१-२२

• संचालक मंडळ सभा :-

अहवाल सालात संचालक मंडळ व उप-समित्यांच्या सभा खालीलप्रमाणे झाल्या आहेत. त्या सभांमधील सर्व निर्णय एकमताने मंजूर झालेले आहेत.

संचालक मंडळ सभा १४, कर्ज उपसमिती सभा ४६, कर्ज वसुली उपसमिती सभा ३, एकरकमी कर्ज तडजोड व परत फेड योजना उपसमिती सभा ४, तपासणी उपसमिती सभा ४, कार्यकारी समिती सभा ४, जिंदगी व देयता व्यवस्थापन उपसमिती सभा ४, गुंतवणूक उपसमिती सभा ६, आय.टी. उपसमिती सभा १, व्यवस्थापन मंडळ सभा ३८

• कोअर बँकींग प्रणाली (C B S) :-

रिझर्व्ह बँक ऑफ इंडिया यांचे मार्गदर्शक सुचनेप्रमाणे तसेच बँकेचे सभासद, खातेदार यांना आधुनिक बँकेची सुविधा व उत्तम ग्राहक सेवा देवून स्पर्धात्मक बँकेची वाढ करणेसाठी बँकेमध्ये कोअर बँकींग प्रणाली (CBS) सुरु झाली असून त्या अनुषगाने खातेदारांना IBT/NEFT/RTGS/CTS/BBPS वगैरे सुविधा दिल्या जात असून A.T.M. सेवा सुरु करुन रुपे डेबीट कार्ड सुविधा उपलब्ध आहेत. त्यामुळे खातेदारांना देशातील कोणत्याही A.T.M. मधून पैसे काढण्याची तसेच द्काने, मॉल, पेट्रोल पंप वगैरे ठिकाणी असणारे POS मशीनद्वारे पेमेंट करणेची स्विधा उपलब्ध आहे. त्याचप्रमाणे बँकेचे व्यावसायिक खातेदार यांचेसाठी बँकेमार्फत POS मशीन दिली जातात. या विविध स्विधांचा लाभ घ्यावा.

• सेवक व सभासद प्रशिक्षण :-

बँकिंग क्षेत्रामध्ये सातत्याने बदल होत आहेत, नव-नवीन संकल्पना येत आहेत, त्याची माहिती सेवकांना व्हावी, यासाठी बँकिंग क्षेत्रातील तज्ञांचे प्रशिक्षणांचे विविध कार्यक्रम वरचेवर घेतले जातात. रिझर्व बँक ऑफ इंडिया कॉलेज ऑफ अँग्रीकल्चर, पुणे वैकुंठ मेहता राष्ट्रीय सहकारी प्रबंधन संस्थान, पुणे सहकार भारती सहकार प्रशिक्षण सहकारी संस्था मर्यादित; कराड, गुलाबराव पाटील सहकारी प्रशिक्षण केंद्र सांगली इ. मान्यताप्राप्त प्रशिक्षण संस्थानी आयोजित केलेल्या प्रशिक्षण कार्यक्रमासही सेवकांना पाठविले जाते. कर्मचाऱ्यांची व्यावसायिक कार्यक्षमता अधिकाधिक वाढविणेसाठी बँक सतत प्रयत्नशील आहे. बँकेचे सभासद व ग्राहकांना आर्थिक व्यवहाराचे प्रशिक्षण मिळणेसाठी आर्थिक प्रशिक्षण यांचबरोबर कृषी सलंग्न प्रशिक्षण देणेचा मानस आहे.

• सेवक वर्ग व ग्राहक सेवा :-

ग्राहकांना तत्पर व विनम्र सेवा देणे त्यांच्या गरजा जाणून घेवून त्यांना योग्य ते मार्गदर्शन करणे, तक्रारीचे तातडीने निवारण करणेचे बँकेचे धोरण असून बँकेचे ४४ अधिकारी व ८४ अन्य सेवक हे सहकार्याने ग्राहकांशी जिव्हाळा जपून अत्यंत प्रामाणिकपणे व्यवसाय वृध्दीचे प्रयत्न करीत असून ते ही प्रशंसेस पात्र आहेत.

• क्रियाशील सभासद :-

बँकेचे पोटनियमानुसार क्रियाशिल सभासदाचे पात्रतेसाठी – अ) किमान भागभांडवल १०००/ – असणे आवश्यक आणि ब) किमान ठेव रु. ५०००/ - किंवा किमान कर्ज रु. ५००००/ - यापैकी एक सुविधा वापरणे आवश्यक आहे. तसेच क) अगोदरच्या सलग ५ वर्षातील किमान एका वार्षिक सर्वसाधारण सभेस उपस्थित राहुणे आवश्यक आहे. तरी कृपया क्रियाशिल सभासदांचे अधिकार प्राप्त होणेसाठी वरील पात्रतेच्या अटींची पूर्तता करावी अशी मी सर्व सभासदांना विनंती करतो.

• डेटा सेंटर :-

रिझर्व्ह बँक ऑफ इंडिया यांचे मार्गदर्शक सुचना व सायबर सिक्युरिटी विचारात घेता बँकेचे प्रधान कार्यालय मध्ये असलेले Data Center हे Yotta Infrastructure, Panvel Mumbai या अत्याध्निक डेटा सेंटरमध्ये शिप्ट करणेची कार्यवाही सुरू असून बँकेचे प्रधान कार्यालयातील डेटा सेंटर हे डी. आर साईट म्हणून कार्यरत रहाणार आहे.



५१ वा वार्षिक अहवाल सन २०२१-२२

• शाखा स्थलांतर :-

शाखा-साताराचे नवीन स्वमालकीचे वास्तुमध्ये तसेच शाखा-कालेचे भाडेकराराचे नवीन वास्तुमध्ये ग्राऊंड फ्लोअर वरती स्थलांतर करणेत आले असून दोन्ही शाखांमध्ये स्ट्रॉंग रुम, लॉकर सुविधा तसेच अद्यावत व सुसज्य इंटिरियर फर्निचर केलेले आहे.

• ATM :-

विस्तारीत कक्ष कृष्णा हॉस्प्पिटल कॅम्पस, शाखा-सातारा व शाखा-रेठरे बु।। या शाखामध्ये ATM Center सुरु केलेली असून बँकेची एकूण सात ATM Center चालू आहेत. बँकेचे खातेदारांनी बँकेचे रूपे ATM कार्ड घेऊन सुविधांचा लाभ घ्यावा.

• श्रध्दांजली :-

अहवाल सालात बँकेचे मान्यवर सभासद, ज्ञात, अज्ञात, खातेदार, हितचिंतक यांचे तसेच सामाजिक, राजकीय, शैक्षणिक क्षेत्रातील व्यक्ती, तंत्रज्ञ, शास्त्रज्ञ, लेखक, साहित्यिक व देशाच्या संरक्षणार्थ सीमेवरती वीरगती प्राप्त झालेल्या जवान तसेच बँकींग व सहकार क्षेत्रातील व्यक्तींच्या दःखद निधनाबद्दल दःख व्यक्त करून त्यांना भावपूर्ण श्रध्दांजली अर्पण करतो.

• आभारः :-

बँकेच्या प्रगतीमध्ये सभासद, खातेदार, ग्राहक व हितचिंतक यांचा बहुमोल पाठिंबा व प्रेरणा सतत मिळत असते. त्यांनी बँकेच्या प्रगतीमध्ये केलेल्या सहकार्याबद्दल मी आभारी आहे. रिझर्व्ह बँक ऑफ इंडिया यांचे अधिकारी यांचेकडून वेळोवेळी होणारे मार्गदर्शन व सहकार्याद्दल मी त्यांचे आभार मानतो. अहवाल सालात वैधानिक व अंतर्गत हिशोब तपासणीस यांनी बँकेस वेळोवेळी भेट देऊ न केलेले मार्गदर्शन व सहकार्याबद्दल मी त्यांचे आभार मानतो. बँकेचे मार्गदर्शकव य.मो. कृष्णा सहकारी साखर कारखान्याचे अध्यक्ष मा. डॉ. सुरेश भोसले (बाबा), मा. श्री. मदनरावजी मोहिते (दादा) तसेच बँकेचे संचालक मंडळ यांचे वेळोवेळी बँकेस लाभलेले मार्गदर्शन व सहकार्याबद्दल मी त्यांचे मनःपूर्वक आभार मानतो.

यशवंतराव मोहिते कृष्णा सहकारी साखर कारखाना लि., रेठरे बु।।, जयवंत शुगर्स लि., धावरवाडी, कृष्णा सह. कृषी उद्योग संघ, मयुर सह. कुक्कुट पालन सोसायटी, कृष्णा चॅरिटेबल ट्रस्ट , कृष्णा सरिता महिला बझार, ग्रामीण विकास विश्वस्त संघ लि. (मुद्रण विभाग) या सर्व संस्थांचे अध्यक्ष, संचालक मंडळ, अधिकारी व सेवक वर्ग यांनी बँकेस केलेल्या सहकार्याबद्दल मी त्यांचा आभारी आहे. तसेच बँकेचे कार्यक्रम व सभा समारंभांना दिलेल्या प्रसिध्दीबद्दल वर्तमानपत्रे व नियतकालिकांचे प्रतिनिधी यांचे मनःपूर्वक आभार. माझ्या सहकारी संचालकांचा तसेच बोर्ड ऑफ मॅनेजमेंटचे सदस्य यांचा पाठिंबा व सहकार्य मला सतत मिळत असते, मी त्यांचा अत्यंत आभारी आहे.

जयहिंद ! जय महाराष्ट्र !!

आपला सहकारी,

डॉ. अतुल सुरेशराव भोसले



५१ वा वार्षिक अहवाल सन २०२१-२२

दि. ३१ मार्च २०२२

३१/३/२०२१ रुपये पैसे	भांडवल व देणी		३१/३/२०२२ रुपये पैसे
६,२६,४७,२००.००	वसुल भागभांडवल		६,८७,२०,९००.००
	वैधानिक गंगाजळी व इतर निधी		६३,८६,९६,५४७.४५
90,80,48,843.93	क) वैधानिक गंगाजळी	9२,9४,०५,३०४.८३	
७,५०,००,०००.००	ख) इमारत निधी	८,७५,००,०००.००	
१२,३६,०००.००	ग) धर्मादाय निधी	१२,३६,०००.००	
२३,५२,७०,०००.००	घ) बुडित व संशयीत कर्ज निधी	२६,९८,६५,६३७.००	
९,१६,३१७.६२	च) सेवक पारितोषिक निधी	९,१६,३१७.६२	
4,34,900.00	छ) सभासद कल्याण निधी	५,३५,९००.००	
३५,९१,०२८.००	ज) लाभांश समिकरण निधी	४८,८३,०२८.००	
३,५०,०००.००	झ) इमारत घसारा निधी	३,५०,०००.००	
८९,५१,२०६.००	ट) कॉन्टीजंट प्रोव्हीजन फॉर स्टॅंडर्ड ॲसेट	९५,००,०००.००	
9,00,00,000.00	ठ) गुंतवणूक चढउतार निधी	3,00,00,000.00	
२,१४,२२,०००.००	त) गुंतवणूक घसारा निधी (सरकारी रोखे)	२,३७,१८,३९२.००	
३,८९,३५,०८०.००	थ) इमारत पुनर्मुल्यांकन निधी	३,५०,४१,५७२.००	
३,६६,४४,३९६.००	द) गुंतवणूक घसारा निधी (मुदत ठेव)	३,६६,४४,३९६.००	
९१,००,०००.००	ध) विशेष निधी	9,99,00,000.00	
	(आयकर कायदा १९६१ कलम–३६(१) (८) अन्वये)		
90,00,000.00	न) शिक्षण निधी	90,00,000.00	
२५,००,०००.००	प) सुवर्ण महोत्सवी वर्ष निधी	५०,००,०००.००	
8,34,0६,9९,808.६३	ठेवी		४,८८,३०,२२,१०४.६५
0.00	वसुलीस घेतलेली बिले (दुबेरजी देणी)		0.00
0.00	शाखा जुळवण		0.00
8,80,98,489.00	शाखा : एन.पी.ए. थकव्याज तरतुद		५,२२,८६,१९५.००
9,90,04,098.08	प्रधान कार्यालय : एन.पी.ए. थकव्याज तरतुद		9,42,६३,909.७६
६,३३, १२,५३४.२९	देणे व्याज		६, 9६,9४,५८६.९३
94,02,04, 893.03	इतर देणी रिर्ज करण रेजे		२०,१०,०१,४४५.६७
92,04,000.83	डि. ई. ए. एफ. देणे बँक गॅरंटी		94,40,248.28
94,32,000.00 808.20	बक गरटा मागील शिल्लक नफा		५५,९७,०००.०० ६४०.०४
4,08,00,039.00			५,८७,७५,५७५.४६ ७,९७,७५,५७५
	चालु नफा		
५,३०,७९,३०,२८३.९३		एक्ण	६,००,७५,२८,९५१.२०

तपासले बरोबर आहे

वैधानिक लेखापरिक्षक

मे. पाटील घेवाडे महापूरकर ॲण्ड असोसिएटस,

चार्टर्ड अकौंटंटस, कोल्हापूर

अंतर्गत लेखापरिक्षक

मे. आर.ए.जे. ॲन्ड असोसिएटस, चार्टर्ड अकौंटंट, भुईंज

सी.ए. पी. पी. सटाले

मुख्य व्यवस्थापक (अकौंटस व ऑडीट)

भ. रा. जाधव

मुख्य व्यवस्थापक (प्रशासन)



५१ वा वार्षिक अहवाल सन २०२१-२२

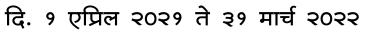
अखेरचे ताळेबंद पत्रक

३१/३/२०२१ रुपये पैसे	मालमत्ता व येणी		३१/३/२०२२ रुपये पैसे
8,80,29,34८.00	रोख शिल्लक		६,८२,२८,५७ 0.00
२०,१४,७२,११३.७३	इतर बँकांतील शिल्लक		१५,१८,५६,२८९.४७
२,६५,०८,६३,३२३.००	गुंतवणुक		२,९९,८४,३३,४३५.३०
	अ) रिझर्व्ह फंड गुंतवणूक(सरकारी रोखे व मुदत ठेवीमध्ये)	२४,४१,६२,८०५.३०	
	ब) सरकारी रोखे	9,९७,२३,९४,०००.००	
	क) इतर बँकांतील मुदत ठेव	७०,४२,००,०००.००	
	ड) संस्था शेअर्स	७,७६,७६,६३०.००	
0.00	शाखा जुळवण		0.00
२,१४,९८,६८,९४५.४४	कर्जे		२,५१,१३,५४,८१६.१३
४,६९,८४,१८९.१६	येणे व्याज ठेवीवरील व गुंतवणुकीवरील		४,१०,९३,८४७.१६
१,९०,०५,०९६.७६	प्रधान कार्यालय : एन.पी.ए. थकव्याज तरतुद		१,५२,६३,१०१.७६
0.00	वसुलीस घेतलेली बिले (दुबेरजी येणी)		0.00
9,4६,७४,५३७.८०	फर्निचर फिक्चर्स (घसारा वजा जाता)		२,१३,४७,२३४.८४
६,२७,१४,९००.००	स्वइमारती–हेड ऑफीस, मलकापूर, कराड, कोल्हापूर व सातारा		५,७१,५५,९१०.००
११,४५,८८,८१२.६१	इतर येणी		१३,५६,४७,८९२.३०
94,32,000.00	बँक गॅरंटी		५५,९७,०००.००
9२,०५,००७.४३	डि.ई.ए.एफ. येणे		94,40,८48.२8
५,३०,७९,३०,२८३.९३	एकूण		६,००,७५,२८,९५१.२०

चं. नि. कापसे	चं. नि. कापसे दा. म		डॉ. अ. सु. भोसले	
मुख्य कार्यकारी अधिकारी	उप	ाध्यक्ष	अध्यक्ष	
संचालक : शि. बा. थोरात ह. शि. पाटील चं. ब. जाधव दि. कृ. गडाळे	प्र. रा. थोरात बा. र. पवार ना. खा. कदम श्रीमती मा. बा. जगताप	ह. मो. मोहिते र. बा. लाड ता. म. थोरात सौ. नं. हि. थोरात	प्र. मा. पाटील म. ब. पवार सं. द. पाटील अ. चं. दोशी वि.	. आ. पाटील



५१ वा वार्षिक अहवाल सन २०२१-२२



३१/३/२०२१ रुपये पैसे	उत्पन्न		३१/३/२०२२ रुपये पैसे
४१,९६,५४,६७३.७९	व्याज मिळालेले		४६,८७,४०,६६४.३६
	अ) कर्जावरील	३०,६९,५३,०९३.९८	
	ब) गुंतवणुकीवरील	9६,9७,८७,५७०.३८	
90,33,923.60	कमिशन हुंडणावळ व दलाली		९,९४,८९३.३५
9,92,83,884.8८	इतर जमा		१,२२,२३,७८५.९९
१,७१,४९,५७८.५६	सरकारी रोखे विक्रीतील नफा		२३,५४,५००.००
0.00	लाभांश		४,१५०.००
१३,७६,८२९.००	निर्लेखनामधील वसुल		99,२२,३००.००
८०,५३٩.००	मालमत्ता विक्रीवरील नफा		७२,३१२.००
84,04,3८,२३१.४३	एकूण		४८,५५,१२,६०५.७०

तपासले बरोबर आहे

वैधानिक लेखापरिक्षक

मे. पाटील घेवाडे महापूरकर ॲण्ड असोसिएटस, चार्टर्ड अकौंटंटस, कोल्हापूर

अंतर्गत लेखापरिक्षक

मे. आर.ए.जे. ॲन्ड असोसिएटस, चार्टर्ड अकौंटंट, भुईंज

सी. ए. पी. पी. सटाले

मुख्य व्यवस्थापक (अकौंटस व ऑडीट)

भ. रा. जाधव

मुख्य व्यवस्थापक (प्रशासन)



५१ वा वार्षिक अहवाल सन २०२१-२२

अखेरचे नफा तोटा पत्रक

३१/३/२०२१ रुपये पैसे	खर्च		३१/३/२०२२ रूपये पैसे
२४,९५,८१,१७४.४०	व्याज दिलेले		२५,०८,७७,४४०.६५
	अ) ठेवीवरील	૨૪,९९,३६,९४૨.૧૧	
	ब) कर्जावरील	९,४०,४९८.५४	
४,८३,६९,११८.१०	सेवक पगार भत्ते व सानुग्रह अनुदान, भविष्य निर्वाह निधी		५,५१,८९,७६०.४२
३,७२,५००.००	संचालक, व्यवस्थापन मंडळ व उपसमिती सभा भत्ते		४,५८,९१०.००
४९,५७,०५७.५६	घरभाडे, कर, विमा व दिवाबत्ती कर इ.		४९,०८,३१५.००
9,२३,५९०.००	वकील फी		१२,१०७.६२
३,३६,२४२.५३	टपाल, तार व टेलिफोन		३,४९,७८५.०४
४६,०४,५३४.००	ठेव विमा व विमा		५५,००,१५४.००
83,28,900.00	घसारा व दुरुस्ती		६३,२८,१२६.५३
७,९२,०३१.७८	छपाई स्टेशनरी व जाहिरात		६,९०,७७५.८०
99,44,८२9.00	लेखापरिक्षण खर्च		१५,६८,५४२.८४
७,९८,८०७.००	सरकारी रोखे ॲमॉर्टायझेशन		९,५३,५२५.००
३६,२०,२०३.२१	इतर खर्च		४७,४१,६२८.४४
0.00	आयकर : विवाद से विश्वास		१०,८२,२४६.००
४९,४७,४५०.०१	जी.एस.टी.आय.टी.सी.		१८,१३,१२१.९०
0.00	सेल्फ असेसमेंट टॅक्स सन २०२०-२१		६,००,७२०.००
98,283.00	मालमत्ता विक्रीवरील तोटा		२,०१३.००
	तरतुद		७,०६,५९,८५८.००
9,८9,८३,५२०.००	अ) ठेवीवरील घसारा	६,५९,७२४.००	
0.00	ब) सरकारी रोख्यावरील घसारा	२२,९६,३९२.००	
90,00,000.00	क) कॉन्टीजेंट प्रोव्हीजन फॉर स्टॅन्डंर्ड असेटस	५,४८,७९४.००	
3,00,00,000.00	ड) बुडीत व संशयीत कर्ज निधी	8,00,00,000.00	
२,६८,८०,०००.००	इ) नफ्यावरील आयकर	२,७१,५४,९४८.००	
५,०४,७७,०३१.७७	निव्वळ नफा		७,९७,७५,५७५.४६
४५,०५,३८,२३१.४३	एकूण		४८,५५,१२,६०५.७०

चं. नि. कापसे		ा. मोरे	डॉ. अ. सु. भे	ासले
मुख्य कार्यकारी अधिकारी	उपा	ध्यक्ष	अध्यक्ष	
संचालक : शि. बा. थोरात	प्र. रा. थोरात	ह. मो. मोहिते	प्र. मा. पाटील	
ह. शि. पाटील	बा. र. पवार	र. बा. लाड	म. ब. पवार	
चं. ब. जाधव	ना. खा. कदम	ता. म. थोरात	सं. द. पाटील	
दि. कृ. गडाळे	श्रीमती मा. बा. जगताप	सौ. नं. हि. थोरात	अ. चं. दोशी	वि. आ. पाटील



५१ वा वार्षिक अहवाल सन २०२१-२२

सन २०२२-२०२३ चे उत्पन्न

सन २०२१-२२ अंदाज	सन २०२१-२२ प्रत्यक्ष	उत्पन्न	सन २०२२-२३ अंदाज
		१) व्याज मिळालेले	
३०६००००००.००	३१४५२४७४७.९८	अ) कर्जावरील	३४०२४६०००.००
9८900000.00	१६१७८७५७०.३८	ब) गुंतवणूकीवरील	9७५०००००.००
0.00	0.00	क) आयकर येणे रक्कमेवरील	0.00
८५०००.००	९९४८९३.३५	२) कमिशन	900000.00
३५००.००	४१५०.००	३) भागावरील लाभांश	8000.00
७५०००.००	८३३१२४.६३	४) लॉकर भाडे	९००००.००
9२०००००.००	११३८९१६१.३६	५) इतर जमा	9२०००००.००
4000000.00	२३५४५००.००	६) रोखे विक्रीतील नफा	५०००००.००
9000000.00	७२३१२.००	७) मालमत्ता विक्रीतून मिळालेले उत्पन्न	५००००.००
२०००००.००	99२२३००.००	८) निर्लेखित बुडित कर्जातील वसुली	२०००००.००
0.00	५४०४३६३.००	९) कर्ज निर्लेखन	0.00
५०७७०३५००.००	४९८४८७१२२.७०	एकूण	५३६२००००.००



५१ वा वार्षिक अहवाल सन २०२१-२२

व खर्चाचे अंदाजपत्रक

सन २०२१-२२ अंदाज	सन २०२१-२२ प्रत्यक्ष	खर्च	सन २०२२-२३ अंदाज
		१) व्याज दिलेले	
२९५००००००.००	२४९९३६९४२.११	अ) ठेवीवरील	२५९३३४०००.००
400000.00	९४०४९८.५४	ब) कर्जावरील	9000000.00
4000000.00	५५१८९७६०.४२	२) सेवक पगार (प्रवास, प्रशिक्षण खर्च) (महागाई भत्त्यासह)	६००००००.००
4400000.00	४९०८३१५.००	३) घर (ऑफिस भाडे), विमा, दिवाबत्ती	4400000.00
840000.00	३४९७८५.०४	४) पोस्टेज, टेलिग्रॅम व टेलिफोन	840000.00
9340000.00	१५६८५४२.८४	५) हिशोब तपासणी फी	900000.00
9400000.00	६९०७७५.८०	६) छपाई, लेखनसाहित्य व जाहिरात	9400000.00
4000000.00	५३२९१३१.००	७) विमा	4400000.00
५५०००००.००	५२६०९९८.२६	८) इमारत, कॉम्प्युटर फर्निचर व फिक्चर्सवरील घसारा	६५००००.००
२५००००.००	980083.00	९) कोअर बँकींग प्रणाली घसारा	400000.00
0.00	0.00	१०) डी. सी. सेंटर भाडे	9000000.00
9000000.00	२७११३५.०२	११) सी.बी.एस. कनेक्टीव्हीटी भाडे व ए.टी.एम. चार्जेस	9000000.00
800000.00	38८३८७.००	१२) वाहन खर्च (भाडे)	६०००००.००
9400000.00	४८३५८७०.७१	१३) सर्वसाधारण खर्च	४९७५०००.००
900000.00	८८०००.००	१४) असोसिएशन सभासद वर्गणी	900000.00
9२०००००.००	७२२३७४.८०	१५) फर्निचर फिक्चर्स/ए.सी./कॉम्प्युटर हार्ड. दुरुस्ती/मेंटेनंन्स चार्जे	स १०००००.००
२०००००.००	२०४७१०.४७	१६) इमारत रिपेअर व मेन्टेनन्स	400000.00
२०००००.००	१२१०७.६२	१७) वकील फी / कोर्ट खर्च	900000.00
30000.00	२७८६६.६७	१८) कमिशन	80000.00
840000.00	४५८९१०.००	१९) मा. संचालक मंडळ सभा भत्ते	00000.00
२०००००.००	0.00	२०) निवडणूक खर्च	900000.00
300000.00	२०९२२८.२८	२१) वार्षिक सर्वसाधारण सभा खर्च	300000.00
900000.00	१५०९०७.२०	२२) पिग्मी कमिशन	200000.00
400000.00	४८७७३५.५६	२३) समारंभ खर्च	७५००००.००
२५००००.००	0.00	२४) पर्यावरण संवर्धन व कृषी प्रशिक्षण खर्च	२५०००.००
२५०००००.००	५४८७९४.००	२५) कॉन्टीजंट प्रोव्हीजन फॉर स्टॅंडर्ड ॲसेट	9400000.00
20000000.00	३९०९६४१.००	२६) सरकारी रोखे, मुदतठेव घसारा व अमोरटायझेशन	३५०७६७७६.००
8000000.00	७५७१६५४.००	२७) थकव्याज तरतुद	७५००००.००
94000000.00	80000000.00	२८) बुडीत व संशयीत कर्ज निधी	9६४७००००.००
३२५००००.००	२७१५४९४८.००	२९) आयकर तरतूद	30003004.30
२५००००.००	१९९०१२१.९०	३०) जी.एस.टी.	२५०००००.००
0.00	५४०४३६३.००	३१) कर्जे निर्लेकन	0.00
५२०२३५००.००	७९७७५५७५.४६	३२) निव्वळ नफा	८९७७५५१८.६३
400003400.00	४९८४८७१२२.७०	एक्ण	५३६२०००००.००



५१ वा वार्षिक अहवाल सन २०२१-२२

FORM A BALANCE SHEET AS ON 31 st MARCH, 2022

(000's omitted)

PARTICULARS	Schedule	As on 31-3-2022 (Current year)	As on 31-3-2021 (Previous year)
Capital and Liabilities			
Capital	1	68720900.00	62647200.00
Reserves and Surplus	2	718472762.95	607688816.79
Deposits	3	4883022104.65	4357619474.63
Borrowings	4	0.00	0.00
Other liabilities and provisions	5	330165329.36	277237785.08
Total		6000381096.96	5305193276.50
Assets			
Cash and balances with Reserve Bank of India	6	68228570.00	44021358.00
Balance with Banks and Money at Call and Short Notice	7	1000219094.77	1008041911.73
Investments	8	2150070630.00	1844293525.00
Advances	9	2511354816.13	2149868945.44
Fixed Assets	10	78503144.84	78389437.80
Other Assets	11	192004841.22	180578098.53
Total		6000381096.96	5305193276.50
Contingent liabilities	12	7147854.24	2737007.43
Bills for collection		0.00	0.00

FORM B PROFIT & LOSS ACCOUNT FOR THE YEAR ENDED 31 st MARCH 2022 (000's omitted)

	PROFIL & LUSS ACCOUNT FOR THE YEA	AK ENDED 31 8	t MARGH, 2022	(000's omitted)
SR.NO.	PARTICULARS	Schedule	As on 31-3-2022 (Current year)	As on 31-3-2021 (Previous year)
l.	Income			
	Interest earned	13	468740664.36	419654673.79
	Other income	14	22174291.34	30880676.48
	Total		490914955.70	450535350.27
II.	Expenditure			
	Interest expended	15	250877440.65	249581174.40
	Operating expenses	16	89602081.59	74413624.10
	Provisions and contingencies		70659858.00	76063520.00
	Total		411139380.24	400058318.50
III.	Profit/Loss			
	Net profit/loss(-) for the year		79775575.46	50477031.77
	Profit/loss(-) brought forward		640.04	404.27
	Total		79776215.50	50477436.04
IV.	Appropriations			
	Transfer to statutory reserves			13215000.00
	Transfer to other reserves			31292000.00
	Transfer to Government/ proposed dividend			5969796.00
	Balance carried over to balance sheet		79776215.50	640.04



५१ वा वार्षिक अहवाल सन २०२१-२२

SCHEDULE 1 - CAPITAL

SR.NO.	PARTICULARS	As on 31-3-2022 (Current year)	As on 31-3-2021 (Previous year)
1	For Nationalised Banks	0.00	0.00
	Capital (Fully owned by Central Government)	0.00	0.00
П	For Banks incorporated outside India	0.00	0.00
	Capital	0.00	0.00
	(i) The amount brought in by banks by way of		
	start-up capital as prescribed by RBI should be		
	shown under this head		
		0.00	0.00
	(ii) Amount of deposit kept with the RBI under		
	Section 11(2) of the Banking Regulation Act,		
	1949.		
		0.00	0.00
	Total	0.00	0.00
III	For Other Banks	0.00	0.00
	Authorised Capital	100000000.00	100000000.00
	(100000 shares of Rs. 1000 each)		
	Issued Capital	68720900.00	62647200.00
	(68721 shares of Rs.100 and Rs.1000 each)		
	Subscribed Capital	68720900.00	62647200.00
	(shares of Rs each)		
	Called-up Capital	0.00	0.00
	(shares of Rs each)		
	Less: Calls unpaid	0.00	0.00
	Add: Forfeited shares	0.00	0.00

SCHEDULE 2 - RESERVES & SURPLUS

SR.NO.	PARTICULARS	As on 31-3-2022 (Current year)	As on 31-3-2021 (Previous year)
- 1	Statutory Reserves	121405304.83	104759453.13
	Opening Balance	104759453.13	84405253.44
	Additions during the year	16645851.70	20354199.69
	Deductions during the year	0.00	0.00
II	Capital Reserves	0.00	0.00
	Opening Balance	0.00	0.00
	Additions during the year	0.00	0.00
	Deductions during the year	0.00	0.00
III	Share Premium	0.00	0.00
	Opening Balance	0.00	0.00
	Additions during the year	0.00	0.00
	Deductions during the year	0.00	0.00
IV	Revenue and Other Reserves	517291242.62	452451927.62
	Opening Balance	452451927.62	381501527.62
	Additions during the year	74137186.00	75276520.00
	Deductions during the year	9297871.00	4326120.00



५१ वा वार्षिक अहवाल सन २०२१-२२

SCHEDULE 3 - DEPOSITS

SR.NO.	PARTICULARS	As on 31-3-2022 (Current year)	As on 31-3-2021 (Previous year)
A.I	Demand deposits	197512978.61	169312855.16
i	From banks	0.00	0.00
ii	From others	197512978.61	169312855.16
Ш	Savings Bank Deposits	924764212.36	836947532.11
III	Term Deposits	3760744913.68	3351359087.36
i	From banks	0.00	0.00
ii	From others	3760744913.68	3351359087.36
	Total (I, II and III)	4883022104.65	4357619474.63
	Total (i) it alia iii)	10000222201100	1337023171103
B.(i)	Deposits of branches in India	4883022104.65	4357619474.63
(ii)	(ii) Deposits of branches outside India	0.00	0.00
	Total	4883022104.65	4357619474.63

SCHEDULE 4 - BORROWINGS

SR.NO.	PARTICULARS	As on 31-3-2022 (Current year)	As on 31-3-2021 (Previous year)
I	Borrowings in India	0.00	0.00
(a)	Reserve Bank of India	0.00	0.00
(b)	Other banks	0.00	0.00
(c)	Other institutions and agencies	0.00	0.00
П	Borrowings outside India	0.00	0.00
	Total (I and II)	0.00	0.00
	Secured borrowings included in I and II above - Rs.	0.00	0.00

SCHEDULE 5 - OTHER LIABILITIES & PROVISIONS

SR. NO.	PARTICULARS	As on 31-3-2022 (Current year)	As on 31-3-2021 (Previous year)
I	Bills payable	0.00	0.00
П	Inter-office adjustment (net)	0.00	0.00
III	Interest accrued	129163883.69	127032172.05
а	Interest payable on Deposit	61614586.93	63312534.29
b	Overdure interest Reserve on NPA (Branch)	52286195.00	44714541.00
С	Overdure interest Reserve on NPA (Head office)	15263101.76	19005096.76
IV	Others (including provisions)	201001445.67	150205613.03
	Total	330165329.36	277237785.08





५१ वा वार्षिक अहवाल सन २०२१-२२

SCHEDULE 6 - CASH & BALANCES WITH RESERVE BANK OF INDIA

SR.NO.	PARTICULARS	As on 31-3-2022 (Current year)	As on 31-3-2021 (Previous year)
I	Cash in hand	68228570.00	44021358.00
П	Balances with Reserve Bank of India	0.00	0.00
(i)	In Current Account	0.00	0.00
(ii)	In Other Accounts	0.00	0.00
	Total (I and II)	68228570.00	44021358.00

SCHEDULE 7 - BALANCES WITH BANKS & MONEY AT CALL & SHORT NOTICE

SR.NO.	PARTICULARS	As on 31-3-2022 (Current year)	As on 31-3-2021 (Previous year)
1	In India	1000219094.77	1008041911.73
(i)	Balances with banks	1000219094.77	1008041911.73
(a)	In Current accounts	151856289.47	201472113.73
(b)	In Other Deposit accounts	848362805.30	806569798.00
(ii)	Money at call and short notice	0.00	0.00
(a)	With banks	0.00	0.00
(b)	With other institutions	0.00	0.00
	Total (i and ii)	0.00	0.00
II	Outside India	0.00	0.00
(i)	In Current Account	0.00	0.00
(ii)	In Other Deposit Accounts	0.00	0.00
(iii)	Money at call and short notice	0.00	0.00
	Total (i, ii and iii)	0.00	0.00
	Grand Total (I and II)	1000219094.77	1008041911.73

SCHEDULE 8 - INVESTMENTS

SR.NO.	PARTICULARS	As on 31-3-2022 (Current year)	As on 31-3-2021 (Previous year)
- 1	Investments in India in		
(i)	Government Securities	2072394000.00	1844262525.00
(ii)	Other approved securities	0.00	0.00
(iii)	Shares	31000.00	31000.00
(iv)	Debentures and Bonds	0.00	0.00
(v)	Subsidiaries and/or joint ventures	0.00	0.00
(vi)	Others (to be specified)	0.00	0.00
а	Unity Small Finance Bank Ltd-Share Application money	77645630.00	0.00
	Total	2150070630.00	1844293525.00
II.	Investments outside India in	0.00	0.00
(i)	Government securities (including local authorities)	0.00	0.00
(ii)	Subsidiaries and/or joint ventures abroad	0.00	0.00
(iii)	Others investments (to be specified)	0.00	0.00
	Total	0.00	0.00
	Grand Total (I and II)	2150070630.00	1844293525.00





५१ वा वार्षिक अहवाल सन २०२१-२२

SCHEDULES 9 - ADVANCES

SR.NO.	PARTICULARS	As on 31-3-2022 (Current year)	As on 31-3-2021 (Previous year)
A. (i)	Bills purchased and discounted	0.00	0.00
(ii)	Cash credits, overdrafts and loans repayable on demand	414796115.70	350240918.20
(iii)	Term loans	2096558700.43	1799628027.24
	Total	2511354816.13	2149868945.44
B. (i)	Secured by tangible assets	2485944757.58	2117517186.29
(ii)	Covered by Bank/Government Guarantees	0.00	0.00
(iii)	Unsecured	25410058.55	32351759.15
	Total	2511354816.13	2149868945.44
C.I.	Advances in India		
(i)	Priority Sectors	2111744746.00	1827304244.00
(ii)	Public Sector	0.00	0.00
(iii)	Banks	0.00	0.00
(iv)	Others	399610070.13	322564701.44
	Total	2511354816.13	2149868945.44
C.II.	Advances outside India		
(i)	Due from banks	0.00	0.00
(ii)	Due from others	0.00	0.00
(a)	Bills purchased and discounted	0.00	0.00
(b)	Syndicated loans	0.00	0.00
(c)	Others	0.00	0.00
	Total	0.00	0.00
	Grand Total (C.I and II)	2511354816.13	2149868945.44



५१ वा वार्षिक अहवाल सन २०२१-२२

SCHEDULE 10 - FIXED ASSETS

SR.NO.	PARTICULARS	As on 31-3-2022 (Current year)	As on 31-3-2021 (Previous year)
l.	Premises (i to v)	57155910.00	62714900.00
	At cost as on 31st March of the preceding year	62714900.00	47115223.00
	Additions during the year	750000.00	20311200.00
	Deductions during the year	0.00	0.00
	Depreciation to date	6308990.00	4711523.00
i	Building Revaluation	35041572.00	38935080.00
	At cost as on 31st March of the preceding year	38935080.00	43261200.00
	Additions during the year	0.00	0.00
	Deductions during the year	0.00	0.00
	Depreciation to date	3893508.00	4326120.00
ii	Building - Head Office	1983097.00	2203441.00
	At cost as on 31st March of the preceding year	2203441.00	2448268.00
	Additions during the year	0.00	0.00
	Deductions during the year	0.00	0.00
	Depreciation to date	220344.00	244827.00
iii	Building - Branch-Karad	670967.00	745519.00
	At cost as on 31st March of the preceding year	745519.00	828355.00
	Additions during the year	0.00	0.00
	Deductions during the year	0.00	0.00
	Depreciation to date	74552.00	82836.00
iv	Building - Branch-Kolhapur	467694.00	519660.00
	At cost as on 31st March of the preceding year	519660.00	577400.00
	Additions during the year	0.00	0.00
	Deductions during the year	0.00	0.00
	Depreciation to date	51966.00	57740.00
V	Building - Branch-Satara	18992580.00	20311200.00
V	At cost as on 31st March of the preceding year	20311200.00	0.00
	Additions during the year	750000.00	20311200.00
	Deductions during the year	0.00	0.00
	Depreciation to date	2068620.00	0.00
II.	Other Fixed Assets (including furniture and fixtures) (i to ix)	21347234.84	15674537.80
	At cost as on 31st March of the preceding year	15674537.80	15842086.21
	Additions during the year	9423327.30	2961505.12
	Deductions during the year	703526.10	221281.18
	Depreciation to date	3047104.16	2907772.35
i	Furniture and Fixtures	15542091.73	13378315.02
	At cost as on 31st March of the preceding year	13378315.02	12996440.00
	Additions during the year	4512772.01	2010282.16
	Deductions during the year	636695.10	44278.00
	Depreciation to date	1712300.20	1584129.14



५१ वा वार्षिक अहवाल सन २०२१-२२

ii	Library	3177.57	3088.57
	At cost as on 31st March of the preceding year	3088.57	3488.57
	Additions during the year	400.00	0.00
	Deductions during the year	0.00	77.00
	Depreciation to date	311.00	323.00
	Vanas Markina	05045.60	26465.00
iii	Xerox Machine	85845.60	26165.00
	At cost as on 31st March of the preceding year	26165.00	31338.00
	Additions during the year	74829.60	0.00
	Deductions during the year	0.00	556.00
	Depreciation to date	15149.00	4617.00
iv	Electric Fitting Fixtures	710757.72	802577.16
	At cost as on 31st March of the preceding year	802577.16	847797.43
	Additions during the year	0.00	41642.38
	Deductions during the year	0.00	0.00
	Depreciation to date	91819.44	86862.65
V	Office Equipments	641321.31	0.00
	At cost as on 31st March of the preceding year	0.00	0.00
	Additions during the year	693320.31	0.00
	Deductions during the year	0.00	0.00
	Depreciation to date	51999.00	0.00
	Depreciation to date	31999.00	0.00
vi	Computer Hardware	3192004.29	1268667.55
	At cost as on 31st March of the preceding year	1268667.55	1518526.21
	Additions during the year	2795033.26	650870.58
	Deductions during the year	66831.00	176370.18
	Depreciation to date	804865.52	724359.06
vii	Computer Software	340794.00	195687.00
•••	At cost as on 31st March of the preceding year	195687.00	186440.00
	Additions during the year	285150.00	258710.00
	Deductions during the year	0.00	230710.00
	Depreciation to date	140043.00	249463.00
		21172212	
viii	Non IT Data Center	214560.12	1.00
	At cost as on 31st March of the preceding year	1.00	1.00
	Additions during the year	321822.12	0.00
	Deductions during the year	0.00	0.00
	Depreciation to date	107263.00	0.00
ix	ATM Hardware	616682.50	36.50
	At cost as on 31st March of the preceding year	36.50	258055.00
	Additions during the year	740000.00	0.00
	Deductions during the year	0.00	0.00
	Ta	40005400	250010 50
	Depreciation to date	123354.00	258018.50





५१ वा वार्षिक अहवाल सन २०२१-२२

SCHEDULE 11 - OTHER ASSETS

SR.NO.	PARTICULARS	As on 31-3-2022 (Current year)	As on 31-3-2021 (Previous year)
I.	Inter-office adjustments (net)	0.00	0.00
II.	Interest accrued	56356948.92	65989285.92
а	Overdure interest Reserve on NPA	15263101.76	19005096.76
b	Interest receivable on Deposit	15127170.00	23761420.00
С	Interest receivable on Government Securities	25966677.16	23222769.16
III.	Tax paid in advance/tax deducted at source	117882774.75	105029812.51
IV.	Stationery and stamps	652802.00	336142.52
V.	Non-banking assets acquired in satisfaction of claim	0.00	0.00
VI.	Others	17112315.55	9222857.58
	Total	192004841.22	180578098.53

In case there is any unadjusted balance of loss the same may be shown under this item with appropriate foot-note.

SCHEDULE 12 - CONTINGENT LIABILITIES

SR.NO.	PARTICULARS	As on 31-3-2022 (Current year)	As on 31-3-2021 (Previous year)
I.	Claims against the Bank not acknowledged as debts	0.00	0.00
II.	Liability for partly paid investments	0.00	0.00
III.	Liability on account of outstanding forward exchange contracts	0.00	0.00
IV.	Guarantees given on behalf of constituents	0.00	0.00
(a)	In India	5597000.00	1532000.00
(b)	Outside India	0.00	0.00
V.	Acceptances, endorsements and other obligations	0.00	0.00
VI.	Other items for which the bank is contingently liable	0.00	0.00
(a)	DEAF	1550854.24	1205007.43
	Total	7147854.24	2737007.43

SCHEDULE 13 - INTEREST EARNED

SR.NO.	PARTICULARS	As on 31-3-2022 (Current year)	As on 31-3-2021 (Previous year)
I.	Interest/discount on advances/bills	306953093.98	270122364.00
II.	Income on investments	161787570.38	149532309.79
	Interest on balances with Reserve Bank of India and other		
III.	inter-bank funds	0.00	0.00
IV.	Others	0.00	0.00
V.	Total	468740664.36	419654673.79



५१ वा वार्षिक अहवाल सन २०२१-२२

SCHEDULE 14 - OTHER INCOME

SR.NO.	PARTICULARS	As on 31-3-2022 (Current year)	As on 31-3-2021 (Previous year)
I.	Commission, exchange and brokerage	994893.35	1033123.60
II.	Profit on sale of investments	2354500.00	17149578.56
	Less: Loss on sale of investments	0.00	0.00
III.	Profit on revaluation of investments	0.00	0.00
	Less: Loss on revaluation of investments	0.00	0.00
IV.	Profit on sale of land, buildings and other assets	72312.00	80531.00
	Less: Loss on sale of land, buildings and other assets	(2013.00)	(14243.00)
V.	Profit on exchange transactions	0.00	0.00
	Less: Loss on exchange transactions	0.00	0.00
	Income earned by way of dividends, etc. from		
	subsidiaries/companies and/or joint ventures abroad/in		
VI.	India	4150.00	0.00
VII.	Miscellaneous Income	18750448.99	12631686.32
	Total	22174291.34	30880676.48

Note: Under items II to V loss figures shall be shown in brackets

SCHEDULE 15 - INTEREST EXPENDED

SR.NO.	PARTICULARS	As on 31-3-2022 (Current year)	As on 31-3-2021 (Previous year)
l.	Interest on deposits	249936942.11	249483538.00
II.	Interest on Reserve Bank of India/ Inter-bank borrowings	940498.54	97636.40
III.	Others	0.00	0.00
	Total	250877440.65	249581174.40

SCHEDULE 16 - OPERATING EXPENSES

SR.NO.	PARTICULARS	As on 31-3-2022 (Current year)	As on 31-3-2021 (Previous year)
ı	Payments to and provisions for employees	55189760.42	48369118.10
II.	Rent, taxes and lighting	4908315.00	4957057.56
III.	Printing and stationery	337264.12	411779.74
IV.	Advertisement and publicity	353511.68	380252.04
V.	Depreciation on bank's property	5401041.26	3293175.35
VI.	Director's fees, allowances and expenses	458910.00	372500.00
	Auditors' fees and expenses (including branch		
VII.	auditors)	1568542.84	1155821.00
VIII.	Law charges	12107.62	123590.00
IX.	Postages, Telegrams, Telephones, etc.	349785.04	336242.53
X.	Repairs and maintenance	927085.27	1031731.72
XI.	Insurance	5500154.00	4604534.00
XII.	Other expenditure	14595604.34	9377822.06
	Total	89602081.59	74413624.10



५१ वा वार्षिक अहवाल सन २०२१-२२

NOTES FORMING PART OF BALANCE SHEET AS AT 31st. MARCH 2022 AND PROFIT & LOSS **ACCOUNT FOR THE YEAR ENDED ON 31ST MARCH 2022.**

1. OVERVIEW

The Krishna Sahakari Bank ltd was incorporated in the year 1971 and has completed 51 years providing banking and financial services. The Bank has 18 branches. The area of operation is in Four districts in the State of Maharashtra.

2. SIGNIFICANT ACCOUNTING POLICIES:

Basis of Accounting:

The financial statements have been prepared and presented by following fundamental accounting assumptions namely Going Concern, Consistency & Accrual, on historical cost convention unless otherwise stated and comply with generally accepted accounting principles, statutory requirements prescribed under the Banking Regulation Act, 1949, Maharashtra Co-operatives Societies Act 1960, circulars and guidelines issued by the Reserve Bank of India (RBI) and under MCS Act 1960 from time to time, the Accounting Standards (AS) issued by the Institute of Chartered Accountants of India (ICAI) and current practices prevailing within the banking sectorin India

3. REVENUE RECOGNITION:

- a) Income/Expenditure is generally accounted for on accrual basis, unless otherwise stated.
- b) Normal Interest on Advances is recognized on realization basis.
- c) Interest on Government Securities and other fixed income securities is recognized on accrual basis.
- d) Locker Rent, Commission is recognized as income on realization basis
- e) Dividend income is accounted on receipt basis.
- f) Other items of income are recognized on realisation basis.
- g) The interest accrued upto 31.03.2022 on fixed deposits matured but not paid is provided.
- h) Revenue expenditure is accounted for generally on accrual basis.

4. ADVANCES

Advances are classified into Standard, Sub-standard, Doubtful and Loss assets as per RBI guidelines. As well as provision on non-performing advances and standard assets has been arrived at as per the guidelines issued by RBI from time to time.

5. INVESTMENTS

- (i) The Bank has classified the investments in accordance with the RBI guidelines applicable to Urban Co-Operative Banks. Accordingly, classification of investments tor the purpose of valuation is done under the following categories:
- a. Held to Maturity (HTM)
- b. Available for Sale (AFS)

Investments which the Bank intends to hold till maturity are classified as HTM securities, whereas investments which are held with the intention to sell are classified AFS. Shifting amongst categories, if any, is done in accordance with the RBI guidelines. All Government securities investments are accounted for on the settlement date.

(ii) Valuation of investments

(iii) 'i) Held to Maturity - Securities classified as Held to Maturity' (HTM) are valued at cost. Wherever cost is higher than face value, the premium is amortized over the remaining period of maturities of those securities. Discount if any is ignored.



५१ वा वार्षिक अहवाल सन २०२१-२२

- (iv) Available for Sale' -Securities under the category 'Available for Sale' (AFS) are marked to market and are valued on the basis of Market Rate declared by FBIL as on 31st March 2022. On the basis of valuation, the appreciation if any is ignored and if the valuation results in depreciation the same is provided for. (IDR)
- (v) IFR is created from appropriation of profit.
- (vi) Non-performing investments are identified and classified as per RBI guidelines.

6. PROPERTY, PLANT & EQUIPMENT (PPE) & DEPRECIATION

- (i) Fixed Assets are stated at Historical Cost less accumulated depreciation as per AS-10. Cost comprises the purchase price including the incidental expenses incurred in bringing the asset to its working condition for its intended use
- (ii) Depreciation on assets is charged on the Written down value at the rates determined by the Bank, except in respect of computers where it is calculated on the Straight-Line Method, at the rates prescribed by RBI.
- (iii) Depreciation on fixed assets purchased during the year is charged for the entire year if the asset is purchased for 180 days or more: in other cases, it is charged at 50% of the normal rate. No depreciation is charged on fixed assets sold during the year. Depreciation is charged on fixed assets sold during the year upto the date of sale of asset as per generally accepted norms.

7. EMPLOYEE BENEFITS (AS 15):

- (i) The defined contribution as per Provident Fund & Pension Fund scheme is charged to Profit & Loss Account. In accordance with law, all the employees of the Bank are entitled to receive benefits under the provident fund. PF contributions are transferred to the Office of PF Commissioner.
- (ii) The Bank provides for gratuity to all eligible employees. . The Bank has undertaken an Insurance policy with the LIC of India under the Group Gratuity and Insurance Scheme to cover the gratuity liability of the bank. The amount of contribution required to meet the actuarial liability has been provided for.
- (iii) Leave encashment liability is been provided for appropriately.
- (iv) Cost towards Staff incentives is consistently recognized on payment basis.

8. SEGMENT REPORTING (AS-17):

(Amounts in ₹ crore)

								,	iounts in	
Business Segments →	Trea	asury	Who	orate / olesale oking		tail king	Ban	her king iness	To	otal
Particulars ↓	As on 31-3- 2022 (Cur rent year)	As on 31-3- 2021 (Prev ious year)								
Revenue	16.42	16.66			30.70	27.01	1.97	1.38	49.09	45.05
Result		·				·			·	·
Unallocated expenses										



५१ वा वार्षिक अहवाल सन २०२१-२२

Operating profit								15.58	11.38
Income taxes								2.72	2.67
Extraordinary profit / loss									
Net profit								7.98	5.05
Other information:									
	321.8	289.6		251.1	214.9			600.0	530.5
Segment assets	5	4		4	9	27.05	25.89	4	2
Unallocated									
assets									
Total assets								600.0 4	530.5 2
Segment				488.3	435.7	111.7		600.0	530.5
liabilities				0	6	4	94.76	4	2
Unallocated liabilities									
Total liabilities								600.0 4	530.5 2

- (vii) Banking Operations are divided into three segments Treasury Operations, Retail Banking and Other Banking Operations. Retail Banking covers revenue from Loans and advances.
- (viii) Since the banking operations are spread only in Domestic segment, disclosure regarding Geographical Segment is not applicable.

9. RELATED PARTY DISCLOSURES (AS-18):

During the FY 2021-22, there are no related parties transactions which require a disclosure under AS 18.

10. EARNING PER SHARE (AS-20):

Particulars	31/03/2021	31/03/2022
1.Profit After Tax (Rs. In lakh)	504.77	797.76
2.Total No. of Shares	62647	68721
3.Earning per Share	805.74	1160.86

11. ACCOUNTING FOR TAXES ON INCOME (AS-22):

Due Date	Payment Date	Particulars	Amount
15/06/2021	15/06/2021	Advance Income Tax 15%	4126000.00
15/09/2021	15/09/2021	Advance Income Tax 30%	8252630.00
15/12/2021	14/12/2021	Advance Income Tax 30%	8252630.00
15/03/2022	15/03/2022	Advance Income Tax 25%	201369.00

12. PROVISIONS, CONTINGENT LIABILITIES AND CONTINGENT ASSETS (AS 29):

Contingent Liabilities on account of Bank guarantees and DEAF are as below

Particulars	31/03/2021	31/03/2022
Bank Guarantees	1532000.00	5597000.00
DEAF	1205007.43	1550854.24



५१ वा वार्षिक अहवाल सन २०२१-२२

CASH FLOW STATEMENT 2021-22 (ACCOUNTING STANDARD-03)

13. CASH FLOW STATEMENT (AS-3)

(Rs.in Lakh)

	,		(Rs.in Lakh)
SR.NO.	PARTICULARS		31/03/2022
1	NET PROFIT AFTER TAX		797.76
2	ADD- EXPENSES FOR NON CASH ITEMS		
	01.DEPRECIATION ON FIXED ASSEST	54.01	
	02.PREMIUM ON SECURITIES AMORTISATION	9.54	
	03.LOSS ON SALE OF ASSETS	0.02	
	04.CONTINGENCY PROVISION ON STANDARD ASSETS	5.49	
	05.BAD AND DOUBTFULL DEBTS RESERVE	400.00	
	06.PROVISION FOR TAXATION	271.55	
	07.PROVISION FOR INVESTMENT DEPRECIATION RESERVE-FIXED DEPOSIT	6.60	
	08.PROVISION FOR INVESTMENT DEPRECIATION RESERVE-GOI AND SDL SECURITIES	22.96	770.17
3	LESS-ADJUSTMENT FOR SEPERATLY CONSSIDERED		
	01.GRATUITY PAID	24.52	
	02.PROFIT ON SALE OF ASSETS	0.72	
	03.DIVIDEND RECEIVED	0.04	25.28
	OSISTABLING RECEIVES	0.01	23.23
4	ADD-CHARGES IN WORKING CAPITAL		
	01.INCREASE IN DEPOSIT	5254.04	
	02.INCREASE IN LOANS AND ADVANCES	(3614.86)	
	03.INCREASE IN OTHER ASSETS	(61.96)	
	04.INCREASE IN OTHER LIABILITIES	260.92	
	05.INCREASE IN INTEREST RECEIVABLE ON INVESTMENTS	58.90	
	06.DECREASE IN INTEREST PAYABLE	(16.98)	
	07.INCREASE IN OVERDUE INTEREST RESERVE	75.71	1955.77
5	CASH FLOW FROM OPERATION (1+2+3+4)		3498.42
	LESS - INCOME TAX PAID	208.33	208.33
	NET CASH FLOW FROM OPERATIONS		3290.09
6	ADD-CASH FLOW FROM INVESTMENT ACTIVITIES		
	INCREASE IN INVESTMENT	(3485.20)	
	INCREASE IN FIXED ASSEST (NET)	(54.45)	(3539.65)
-	ADD CACH FLOW FROM FINANCE ACTIVITIES		
7	ADD-CASH FLOW FROM FINANCE ACTIVITIES-	60.74	
	INCREASE IN SHARE CAPITAL INCREASE IN RESERVE AND SURPLUS	(65.26)	(4.52)
		,	,
8	INCREASE / DECREASE IN CASH FLOW (5+6+7)		(254.08)
9	OPENING CASH AND CASH EQUIVALENT		
	CASH		440.21
	BALANCE WITH OTHER BANK		2014.72
10	CLOSING CASH AND CASH EQUIVALENT		
	CASH		682.29
	BALANCE WITH OTHER BANK		1518.56
	TOTAL INCREASE IN CASH (10-9)		(254.08)
	· · ·	<u> </u>	,,

NOTE - The numbers in bracket () are negative.



५१ वा वार्षिक अहवाल सन २०२१-२२

DISCLOSURE IN THE FINANCIAL STATEMENTS AS PER RBI MASTER DIRECTIONS **ON FINANCIAL STATEMENTS PRESENTATION & DISCLOSURES**

1) COMPOSITION OF REGULATORY CAPITAL

(Amounts in ₹ crore)

Sr.	Particulars	As on 31-3-2022	As on 31-3-2021
No.		(Current year)	(Previous year)
	Common Equity Tier 1 capital (CET 1)* / Paid up share capital		
i)	and reserves @ (net of deductions, if any)	35.74	29.29
ii)	Additional Tier 1 capital*/ Other Tier 1 capital @	0.00	0.00
iii)	Tier 1 capital (i + ii)	35.74	29.29
iv)	Tier 2 capital	7.50	5.95
v)	Total capital (Tier 1+Tier 2)	43.24	35.24
vi)	Total Risk Weighted Assets (RWAs)	233.72	199.85
	CET 1 Ratio (CET 1 as a percentage of RWAs)* / Paid-up		
vii)	share capital and reserves as percentage of RWAs@	18.50%	17.63%
viii)	Tier 1 Ratio (Tier 1 capital as a percentage of RWAs)	15.29%	14.66%
ix)	Tier 2 Ratio (Tier 2 capital as a percentage of RWAs)	3.21%	2.98%
	Capital to Risk Weighted Assets Ratio (CRAR) (Total Capital		
x)	as a percentage of RWAs)	18.50%	17.63%
xi)	Leverage Ratio*	N.A.	N.A.
xii)	Percentage of the shareholding of		
	a) Government of India	0.00	0.00
	b) State Government (specify name)\$	0.00	0.00
	c) Sponsor Bank \$	0.00	0.00
xiii)	Amount of paid-up equity capital raised during the year	0.82	0.41
xiv)	Amount of non-equity Tier 1 capital raised during the year, of which: Give list7 as per instrument type (perpetual non-cumulative preference shares, perpetual debt instruments, etc.). Commercial banks (excluding RRBs) shall also specify if the		
	instruments are Basel II or Basel III compliant.	0.00	0.00
xv)	Amount of Tier 2 capital raised during the year,of which Give list8 as per instrument type (perpetual non-cumulative preference shares, perpetual debt instruments, etc.). Commercial banks (excluding RRBs) shall also specify if the instruments are Basel II or Basel III compliant.	0.00	0.00

2) ASSET LIABILITY MANAGEMENT AS ON 31 st MARCH 2022

a) Maturity pattern of certain items of assets & liabilities

(Amounts in ₹ crore)

	Day 1	2 to 7 days	8 to 14 days	15 to 30 days	31 days to 2 months	and to 3	Over 3 months and up to 6 months	Over 6 months and up to 1 year	Over 1 year and up to 3 years	Over 3 years and up to 5 years	Over 5 years	Total
Deposits	16.69	10.58	19.93	17.92	24.25	23.16	79.37	114.19	158.29	23.92		488.30
Advances	14.87	0.8	1.23	3.36	9.48	31.52	51.2	40.45	64.51	18.74	14.98	251.14
Investments	0.00	4.00	8.50	5.40	0	10.00	11.03	30.07	18.88	13.13	191.07	292.08
Borrowings	0	0	0	0	0	0	0	0	0	0	0	0.00
Foreign Currency assets	0	0	0	0	0	0	0	0	0	0	0	0.00
Foreign Currency liabilities	0	0	0	0	0	0	0	0	0	0	0	0.00



५१ वा वार्षिक अहवाल सन २०२१-२२

3) INVESTMENTS A) COMPOSITION OF INVESTMENT PORTFOLIO AS AT CURRENT YEAR 31 ST MARCH, 2022

(Amounts in ₹ crore)

	Investments in India						
	Government Investmen	Other Approved Securities	Shares	Debentures and Bonds	Subsidiaries and /or	Others	Total investments in India
Held to Maturity							
Gross	126.34						126.34
Less: Provision for nonperforming investments (NPI)	0.00						0.00
Net	126.34						126.34
Available for Sale							
Gross	80.90					7.76	88.66
Less: Provision for depreciation and NPI	0.00		0.00				0.00
Net	80.90					7.76	88.66
Held for Trading							
Gross	0.00						0.00
Less: Provision for depreciation and NPI							
Net							
Total Investments	207.24					7.76	215.00
Less: Provision for nonperforming	0.00					3.66	3.66
investments							
Less: Provision for depreciation and NPI	2.37					0.00	2.37
Net	204.87					4.10	208.97

B) AS AT PREVIOUS YEAR 31 st MARCH, 2021

	Investments in India						
	Government Investmen	Other Approved Securities	Shares	Debentures and Bonds	Subsidiaries and /or	Others	Total investments in India
Held to Maturity							
Gross	113.64						113.64
Less: Provision for nonperforming investments (NPI)	0.00						0.00
Net	113.64						113.64
Available for Sale							
Gross	70.79						70.79
Less: Provision for depreciation and NPI	0.00		0.00				0.00
Net	70.79						70.79
Held for Trading							
Gross							
Less: Provision for depreciation and NPI							
Total Investments	184.43						184.43
Less: Provision for nonperforming							
investments							
Less: Provision for depreciation and NPI	2.14						2.14
Net	182.29						182.29





C) MOVEMENT OF PROVISIONS FOR DEPRECIATION & INVESTMENT FLUCTUATION RESERVE

(Amounts in ₹ crore)

SR. NO.	Particulars Particulars	As on 31-3-2022 (Current year)	As on 31-3-2021 (Previous year)
i)	Movement of provisions held towards depreciation on investments		
a)	Opening balance	5.80	3.99
b)	Add: Provisions made during the year	0.23	1.81
c)	Less: Write off / write back of excess provisions during the year	0.00	0.00
d)	Closing balance	6.03	5.80
ii)	Movement of Investment Fluctuation Reserve		
a)	Opening balance	1.70	1.50
b)	Add: Amount transferred during the year	1.30	0.20
c)	Less: Drawdown	0.00	0.00
d)	Closing balance	3.00	1.70
	Closing balance in IFR as a percentage of closing balance of		
iii)	investments13 in AFS and HFT/Current category	3.71%	2.10%

D) Bank has not sold and transferred securities from HTM category in excess of 5% of book value of investment held in HTM category and hence disclosure is not required

E) NON SLR INVESTMENT

i) Non Performing Non SLR Investment

(Amount in Lakhs)

Sr. No.	Particulars	Current Year	Previous Year
a)	Opening balance	0.31	0.31
b)	Additions during the year since 1 _{st} April	776.46	0.00
c)	Reductions during the above period	0.00	0.00
d)	Closing balance	776.77	0.31
e)	Total provisions held	356.57	

ii) Issuer Composition of Non-SLR

(Amount in Lakhs)

Sr. No.	Issuer	Amo	ount		f Private ment	Inves Gra	of 'Below stment ade' urities	Exter 'Unra Secu		Exter 'Unlis Secu	
1	2	(1)	3	4	4	;	5	(3		7
		Current year	Previous Year	Current year	Previous Year	Current year	Previous Year	Current year	Previous Year	Current year	Previous Year
a)	PSUs	0.00									
b)	Fls	0.00									
c)	Banks	776.77	0.31								
d)	Private Corporates	0.00									
e)	Subsidiaries/ Joint Ventures	0.00									
f)	Others	0.00	0.00								
g)	Provision held towards depreciation	356.57	0.00								
	Total	776.77	0.31								



५१ वा वार्षिक अहवाल सन २०२१-२२

4) ASSET QUALITY

a) Classification of advances and provisions held

(Amounts in ₹ crore)

	Standard		Non-Performing			
	Total Standard Advances	Sub-standard	Doubtful	Loss	Total Non- Performing Advances	
Gross Standard Advances and NPAs						
Opening Balance	202.21	4.28	7.59	0.91	12.78	214.99
Add: Additions during the year					5.70	
Less: Reductions during the year*					3.89	
Closing balance	236.54	4.79	9.23	0.57	14.59	251.13
*Reductions in Gross NPAs due to:						
i) Upgradation					0.00	0.00
ii) Recoveries (excluding recoveries from upgraded accounts)					0.00	0.00
iii) Technical/ Prudential ¹⁶ Write-offs					0.00	0.00
iv) Write-offs other than those under (iii) above		1		<u> </u>	0.54	0.54
Provisions (excluding Floating Provisions)						
Opening balance of provisions held	0.90	7.19	15.33	1.00	23.52	24.42
Add: Fresh provisions made during the year					4.00	4.05
Less: Excess provision reversed/ Write-off loans					0.53	0.53
Closing balance of provisions held	0.95	7.94	17.33	1.72	26.99	27.94
Net NPAs ¹⁷						
Opening Balance		0	0	0		
Add: Fresh additions during the year	-	Ü				
Less: Reductions during the year	-					
Closing Balance		0	0	0		0
				T	1	
Floating Provisions				'	<u>'</u>	0.00
Opening Balance					_	
Add: Additional provisions made during the year						0.00
Less: Amount drawn down¹8 during the year						
Closing balance of floating provisions		1		1		0.00
Technical write-offs and the recoveries made thereon						
Opening balance of Technical/ Prudential written-off accounts						0.00
Add: Technical/ Prudential write-offs during the year						0.00
Less: Recoveries made from previously technical/ prudential written-off						
accounts during the year						0.00
Closing balance						0.00

b) Ratio gross NPA & net NPA

Ratios (in per cent)	Current Year	Previous Year
Gross NPA to Gross Advances	5.81	5.94
Net NPA to Net Advances	0	0
Provision coverage ratio	185%	184%



५१ वा वार्षिक अहवाल सन २०२१-२२

c) Sector-wise Advances and Gross NPAs

(Amounts in ₹ crore)

Sr. No.	Sector	Current Year			Previous Year			
		Outstanding Total Advances	Gross NPAs	Percentage of Gross NPAs to Total Advances in that sector	Outstanding Total Advances	Gross NPAs	Percentage of Gross NPAs to Total Advances in that sector	
i	Priority Sector							
a)	Agriculture and allied activities	69.40	2.83	4.08%	43.21	2.66	6.16%	
b)	Advances to industries sector eligible as priority	38.75	2.45	6.32%	28.57	2.07	7.25%	
c)	Services	35.74	2.09	5.85%	51.93	2.17	4.17%	
d)	Personal loans	57.00	3.81	6.68%	59.02	3.48	5.90%	
	Subtotal (i)	200.89	11.18	5.57%	182.73	10.38	5.68%	
ii)	Non-priority Sector							
a)	Agriculture and allied activities	0.00						
b)	Industry	0.00						
c)	Services	0.00						
d)	Personal loans	50.25	3.41	6.79%	32.26	2.40	7.44%	
	Sub-total (ii)	50.25	3.41	6.79%	32.26	2.40	7.44%	
	Total (I + ii)	251.14	14.59	5.81%	214.99	12.78	5.94%	

- (d) There are no over seas assets, NPA'S and revenues and disclose hence are not requited.
- (e) No accounts are re-structured by the bank during previous and current year, hence disclosures are not requited.
- (f) During this financial year and previous year bank has not sold financial assets to asset reconstruction company hence disclosures are not required.

g) Fraud Accounts

Sr. No.	Particular	Current Years	Previous Years
i)	No of fraud reported	-	-
ii)	Amount involved in fraud (₹ crore)	-	-
iii)	Amount of provision made for such frauds (₹ crore)	-	-
iv)	Amount of unamortized provision debited from 'Other reserves' as at the end of the year (₹ crore)	-	-



५१ वा वार्षिक अहवाल सन २०२१-२२

5. Exposures

a) Exposure to real estate sector

(Amounts in ₹ crore)

Category	Current Year	Previous Year
i) Direct exposure		
a) Residential Mortgages –	26.65	23.89
Lending fully secured by mortgages on residential property that is or will be		
occupied by the borrower or that is rented. Individual housing loans eligible for		
inclusion in priority sector advances shall be shown separately. Exposure would		
also include non-fund based (NFB) limits.		
b) Commercial Real Estate –	6.10	6.71
Lending secured by mortgages on commercial real estate (office buildings,		
retail space, multipurpose commercial premises, multifamily residential		
buildings, multi tenanted commercial premises, industrial or warehouse space,		
hotels, land acquisition, development and construction, etc.). Exposure		
would also include non-fund based (NFB) limits; c) Investments in Mortgage-Backed Securities (MBS) and other		
securitized exposures –		
I) Residential ii) Commercial Real Estate iii) Indirect Exposure		
Fund based and non-fund-based exposures on National Housing Bank and		
Housing Finance Companies.		
Total Exposure to Real Estate Sector	32.75	30.60

b) Exposure to capital market

Particulars	Current Year	Previous Year
i) Direct investment in equity shares, convertible bonds, convertible debentures and units of equity oriented mutual funds the corpus of which is not exclusively invested in corporate debt;	NIL	NIL
ii) Advances against shares / bonds / debentures or other securities or on clean basis to individuals for investment in shares (including IPOs / ESOPs), convertible bonds, convertible convertible debentures, and units of equity oriented mutual funds.	NIL	NIL
iii) Advances for any other purposes where shares or convertible bonds or convertible debentures or units of equity oriented mutual funds are taken as primary security;	NIL	NIL
iv) Advances for any other purposes to the extent secured by the collateral security of shares or convertible bonds or convertible debentures or units of equity oriented mutual funds i.e. where the primary security other than shares / convertible bonds / convertible debentures / units of equity oriented mutual funds does not fully cover the advances;	NIL	NIL
V)Secured and unsecured advances to stockbrokers and guarantees issued on behalf of stockbrokers and market makers;	NIL	NIL
vi) Loans sanctioned to corporates against the security of shares / bonds / debentures or other securities or on clean basis for meeting promoter's contribution to the equity of new companies in anticipation of raising resources.;	NIL	NIL



५१ वा वार्षिक अहवाल सन २०२१-२२

c) Risk category-wise country exposure

Bank dose not have exposure to country risk and hence this disclosure in not required

d) Unsecured Advances

(Amounts in ₹ crore)

Particulars	Current Year	Previous Year
Total unsecured advances of the bank	2.54	3.23
Out of the above, amount of advances for which intangible securities such as charge over the rights, licenses, authority, etc. have been taken	-	-
Estimated value of such intangible securities	-	-

e) Factoring exposures

Bank does not have factoring exposure and hence disclosure not required.

f) Unhedged foreign currency exposure

Bank does not have factoring exposure and hence disclosure not required.

6. Concentration of deposits, advances, exposures and NPAs

a) Concentration of deposits

(Amounts in ₹ crore)

Particulars	Current Year	Previous Year
Total deposits of the twenty largest depositors	30.47	41.37
Percentage of deposits of twenty largest depositors to total		
deposits of the bank	6.24%	9.49%

b) Concentration of advances

(Amounts in ₹ crore)

Particulars	Current Year	Previous Year
Total advances to the twenty largest borrowers	18.35	14.61
Percentage of advances to twenty largest borrowers to total advances of the bank	7.30%	6.79%

C) Concentration of exposures

(Amounts in ₹ crore)

Particulars	Current Year	Previous Year
Total exposure to the twenty largest borrowers/customers	17.08	8.90
Percentage of exposures to the twenty largest borrowers/ customers to the total exposure of the bank on borrowers/ customers	92.26%	96.56%

d) Concentration of NPAs

Particulars	Current Year	Previous Year
Total Exposure to the top twenty NPA accounts	6.72	6.36
Percentage of exposures to the twenty largest NPA exposure to total Gross NPAs.	46.06%	49.76%





e) Payment of DICGC Insurance Premium

(Amounts in ₹ crore)

Sr.no.	Particulars	Current Year	Previous Year
i)	Payment of DICGC Insurance Premium	0.67	0.59
ii)	Arrears in payment of DICGC premium	NIL	NIL

7) Derivatives

Bank has not entered into any transactions in derivatives in the current and previous years and hence this disclosure is not required

8) Disclosure of penalties imposed by the Reserve Bank of India

Threre were no penalties imposed by the Reserve Bank of India during current and previous years.

9) Transfers to Depositor Education and Awareness Fund (DEA Fund)

(Rs.in Lakh's)

Sr. No.	Particulars	Current Year	Previous Year
i)	i) Opening balance of amounts transferred to DEA Fund	12.05	11.89
ii)	Add: Amounts transferred to DEA Fund during the year	3.46	0.16
iii)	Less: Amounts reimbursed by DEA Fund towards claims	-	-
iv)	Closing balance of amounts transferred to DEA Fund	15.51	12.05

10) Disclosure Of Complaints

(a) Summary information on complaints received by the bank from customers

Sr. No	Pariculars	As on 31-3-2022 (Current year)	As on 31-3-2021 (Previous year)
	Complaints received by the bank from its customers		
1	Number of complaints pending at beginning of the year	0	0
2	Number of complaints received during the year	0	0
3	Number of complaints disposed during the year	0	0
3.1	Of which, number of complaints rejected by the bank	0	0
4	Number of complaints pending at the end of the year	0	0
	Maintainable complaints received by the bank from Office of Ombudsman	0	0
5	Number of maintainable complaints received by the bank from Office of Ombudsman	0	0
5.1	Of 5, number of complaints resolved in favour of the bank by Office of Ombudsman	0	0
5.2	Of 5, number of complaints resolved through conciliation/mediation/advisories issued by Office of Ombudsman	0	0
5.3	Of 5, number of complaints resolved after passing of Awards by Office of Ombudsman against the bank	0	0
6	Number of Awards unimplemented within the stipulated time (other than those appeale	0	0

Note: Maintainable complaints refer to complaints on the grounds specifically mentioned in Integrated Ombudsman Scheme, 2021 (Previously Banking Ombudsman Scheme, 2006) and covered within the ambit of the Scheme



५१ वा वार्षिक अहवाल सन २०२१-२२

b) Top five grounds of complaints received by the bank from coustomers

Grounds of complaints, (i.e. complaints relating to)	Number of complaints pending at the beginning of the year	Number of complaints received during the year	% increase/ decrease in the number of complaints received over the previous year	Number of complaints pending at the end of the year	Of 5, number of complaints pending beyond 30 days
1	2	3	4	5	6
		Curre	ent Year		
Ground - 1	0	0	0.00%	0	0
Ground - 2	0	0	0.00%	0	0
Ground - 3	0	0	0.00%	0	0
Ground - 4	0	0	0.00%	0	0
Ground - 5	0	0	0.00%	0	0
Others	0	0	0.00%	0	0
Total	0	0	0.00%	0	0
		Previ	ous Year		
Ground - 1	0	0	0.00%	0	0
Ground - 2	0	0	0.00%	0	0
Ground - 3	0	0	0.00%	0	0
Ground - 4	0	0	0.00%	0	0
Ground - 5	0	0	0.00%	0	0
Others	0	0	0.00%	0	0
Total	0	0	0.00%	0	0

11) Other Disclosures

a) Business ratios

Particular	Current Year	Previous Year
i) Interest Income as a percentage to Working Funds	8.67%	8.88%
ii) Non-interest income as a percentage to Working Funds	0.41%	0.65%
iii) Cost of Deposits	5.72%	6.47%
iv) Net Interest Margin	4.39%	3.89%
v) Operating Profit as a percentage to Working Funds	2.88%	2.41%
vi) Return on Assets	9.08%	9.53%
vii) Business (deposits plus advances) per employee (in		
crore)	5.78	5.04
viii) Profit per employee (in crore)	6.23	3.91





५१ वा वार्षिक अहवाल सन २०२१-२२

b) Bancassurance business

Particular	Current Year	Previous Year
The details of fees / brokerage earned in respect of insurance		
broking, agency		
and bancassurance business	0.01	0.02

c) Bank has not purchased or sold PSLCS hence disclosures are not required.

d) Provisions and contingencies

(Amounts in ₹ crore)

Provision debited to Profit and Loss Account	Current Year	Previous Year
i) Provisions for NPI	0.00	1.72
ii) Provision towards NPA	4.00	3.00
iii) Provision made towards Income tax	2.72	2.69
iv) Other Provisions and Contingencies (with details)		
a-Contingent provision for Standard Assets	0.05	0.10
b-IDR-Government Securities	0.23	0.00
	7.00	7.51

e) Payment of DICGC Insurance Premium

Sr.no.	Particulars	Current Year	Previous Year
i)	Payment of DICGC Insurance Premium	0.67	0.59
ii)	Arrears in payment of DICGC premium	NIL	NIL



५१ वा वार्षिक अहवाल सन २०२१-२२

.* वैधानिक लेखापरिक्षकाचा अहवाल *......

नमुना ' एन 2 '

{ कलम 81 आणि नियम 69 (3) पाहा } सहकारी संस्थांच्या लेखापरीक्षकांच्या अहवालाचे निदर्शनात्मक स्वरूप

वैधानिक लेखापरिक्षक म्हणून आर्थिक विवरणांचा अहवाल

1. कृष्णा सहकारी बँक लि , रेठरे बु - यांचे आर्थिक विवरणाचे लेखापरिक्षण आम्ही केले आहे. त्यामध्ये ताळेबंदपत्रक 31 मार्च 2022 पर्यंतचे असून, वर्षाच्या अखेरीपर्यंतचे नफा आणि तोटा विवरणपत्रक आणि हिशेबांच्या धोरणाचा अर्थपूर्ण सारांश आणि इतर स्पष्टीकरणात्मक माहिती दिलेली असून, संस्थेचे लेखापरिक्षण आम्ही 1 एप्रिल 2021 ते मार्च 2022 पर्यंतचे केले आहे.

व्यवस्थापनाची आर्थिक विवरणपत्राबाबतची जबाबदारी

2. महाराष्ट्र सहकारी संस्था अधिनियम, 1960 आणि त्याखाली बनविलेले नियम या अन्वये आर्थिक विवरणपत्र तयार करण्याची जबाबदारी व्यवस्थापनाची आहे. या जबाबदारीमध्ये संकल्पना करणे, अंमलात आणणे आर्थिक विवरण तयार करण्याबाबत अंतर्गत नियंत्रण संबंधात महत्वाच्या चुकीच्या विवरणपत्रामधून मुक्त राहील. मग ती फसवणूक किंवा चुकीमुळे असेल.

लेखापरिक्षकाची जबाबदारी

- 3. केलेल्या लेखापरिक्षणावर मत व्यक्त करणे ही आमची जबाबदारी आहे व ते आम्ही केलेल्या लेखापरिक्षेच्या पायावर आहे. महाराष्ट्र सहकारी संस्था अधिनियम आणि द इन्स्टिटयूट ऑफ चार्टर्ड अकौंटेटन्स ऑफ इंडिया प्रमाणाप्रमाणे लेखापरिक्षणाचे आम्ही संचालन केले आहे. अशा प्रमाणभूत नीतितत्वाच्या पालनाची जरूरी आहे व ती आम्ही पाळली आहे. आणि लेखापरिक्षण योग्य आश्वासनपूर्ती मिळविण्याच्या दृष्टीने आर्थिक विवरण महत्वाच्या चुकीच्या विवरण पत्रापासून मुक्त राहील व ते फसवणूक किंवा चुकीमुळे असेल त्याचे पालन आम्ही केले आहे.
- 4. लेखापरिक्षेमध्ये लेखापरिक्षणामधील जे उघड न केलेले आणि रक्कम यातील पूरावा जमा करणे ही याची पध्दत आहे व ते लेखापरिक्षकाच्या अभिप्रायावर अवलंबून आहे; यामध्ये महत्वाच्या चुकीच्या आर्थिक विवरणपत्रामधील धोक्याचे निर्धारण करण्याची पध्दत जर ती फसवणूक किंवा चुकीमुळे असेल त्यावर अवलंबून आहे. संस्थेने तयार केलेले आर्थिक विवरण अंतर्गत नियंत्रण आणि रास्त सादरीकरण विनियोजनाच्या वापराची पध्दत उचित परिस्थितीत योग्य आहे. लेखापरिक्षेमध्ये जमाखर्चाच्या मुल्यांकनाच्या विनियोजनाचा वापर, आणि जमाखर्चाचा अंदाज त्याचप्रमाणे संपूर्ण आर्थिक विवरणपत्राचे सादरीकरण यांचा समावेश होतो.
- 5. लेखापरिक्षेचा पुरावा जो आम्ही मिळविला आहे तो अभिप्रायाचा पाया म्हणून पुरेसा आणि योग्य आहे असा विश्वास आहे.

अभिप्राय

- 6. आमच्या मतानुसार आणि आम्हास मिळालेल्या पूर्ण माहितीनुसार आणि आम्हाला दिलेल्या स्पष्टीकरणानुसार महाराष्ट्र सहकारी संस्था अधिनियम, 1960 आणि महाराष्ट्र सहकारी संस्था अधिनियम, 1961 आणि इतर लागू होणारे अधिनियम आणि निबंधकांनी प्रसिध्द केलेली संस्थेला जरूरीची असणारी परिपत्रके आणि योग्य व उचित बळकटी आणण्यासाठी उचित दृष्टिकोन जो सर्वसाधारणपणे भारतात मान्य केला आहे.
 - (1) ताळेबंदाचे बाबतीत दिनांक 31 मार्च 2022 ची संस्थेची सांपत्तिक स्थिती
 - (2) नफा तोटा पत्रकाचे बाबतीत, त्या दिनांकास संपणाऱ्या नपयाची सत्य व रास्त स्थिती दर्शवितात.



५१ वा वार्षिक अहवाल सन २०२१-२२

इतर कायदेशीर आणि नियामक बाबींवरील अहवाल

7. महाराष्ट्र सहकारी संस्था अधिनियमातील तरतुदीनुसार ताळेबंदपत्रक व नफा तोटा विवरणपत्रके तयार केलेली आहेत.

आम्ही अहवाल देतो की,

- (अ) आम्हाला मिळालेल्या माहितीनुसार आणि स्पष्टीकरणानुसार, जे आमच्या लेखापरिक्षणासाठी जरूर आहे ते मिळालेल्या पू–या माहितीनुसार आम्हास असे आढळून आले आहे की, ते समाधानकारक आहे.
- (ब) संस्थेचे व्यवहार आमच्या दृष्टीस आल्याप्रमाणे संस्थेच्या अधिकारांत करण्यात आले आहेत.
- (क) आमच्या लेखापरिक्षणासाठी संस्थेच्या कार्यालयाकडून व तिच्या शाखांकडून आलेली विवरणपत्रे योग्य आहेत.
- 9. लेखांकन मानकाप्रमाणे ताळेबंदपत्रक व नफा तोटा हिशेब यांचे अनुपालन आमच्या मताप्रमाणे योग्य आहे.

10. आम्ही आणखी पुढील अहवाल करतो

- (1) या अहवालासंदर्भात ताळेबंदपत्रक आणि नफा आणि तोटा आणि खर्चाचा हिशेब हे हिशोबाची पुस्तके आणि विवरणपत्रे यांचा योग्य मेळ बसत आहे.
- (2) आम्ही पुस्तकांची तपासणी केल्यानंतर संस्थेने योग्य ती ताळेबंदपत्रके जी अधिनियमानुसार जरूरीची आहेत ती सर्व व्यवस्थित आहेत.
- (3) आम्ही लेखापरिक्षण केलेल्या शाखांचे ताळेबदपत्रक शाखा लेखापरिक्षकांनी केले असून, तो आम्हाला जरूरीचा आहे त्याप्रमाणे दिलेला आहे.
- (4) लेखापरीक्षण केलेल्या वर्षासाठी संस्थेस " अ " वर्ग प्रधान करण्यात आलेला आहे.

स्थळ : कोल्हापुर

दिनांक : २९ . 0६ . २०२२

मे .पाटील घेवडे महापुरकर ॲन्ड असोसिएट्स

सीए के एस पाटील

(पार्टनर) मे नं - ११८१०३

पॅनेल नंबर १०१०४ ग्रेड अ

UDIN: 22118103ALXNFR9907



५१ वा वार्षिक अहवाल सन २०२१-२२

परिशिष्ठ 'अ'

:- कृष्णा सहकारी बँक लि., रेठरे ब्।। बँकेचे नांव

:- रि. स. नं. २६९, डी. एम्. एस्. कॉम्प्लेक्स्, मुख्य कार्यालयाचा पत्ता

कृष्णा हॉस्पिटलसमोर, मलकापूर (कराड). ४१५५३९

ईमेल :- headoffice@krishnabank.co.in

वेबसाईट :- www.krishnabank.co.in

नोंदणी क्रमांक व तारीख :- एस्. ए. टी./बी. एन. के/२६ दि. २९/५/१९७१

:- ए. सी. डी./एम. एच./२४ पी. दि. १२/११/१९७१ रिझर्व्ह बँक परवाना क्रमांक व तारीख

:- सातारा, सांगली, कोल्हापूर व पुणे जिल्हा कार्यक्षेत्र

तपशील :- दि. ३१/३/२०२२ अखेर (आकडे लाखांत)

मुख्य कार्यालयासह एकूण शाखा :- १८ + १ विस्तारीत कक्ष + मुख्य कार्यालय

सभासद - नियमित २०६४० नाममात्र ४०१९

वसूल भागभांडवल ६८७.२१

एकूण राखीव व इतर निधी ६३८६.९७ वेवी - सेव्हिंग्ज (बचत)ठेव

९२४७.६४ चालू ठेव 9804.93

मुदत ठेव 30608.84

कर्जे - तारणी कर्जे २१२७६.६३

बिनतारणी कर्जे २५४.90

अग्रक्रम क्षेत्र प्रमाण 09.99% दुर्बल घटक प्रमाण

3८.38% ढोबळ एन.पी.ए. प्रमाण 4.6%

निव्वळ एन.पी.ए. प्रमाण 0.00%

घेतलेली (बाहेरील) कर्जे

गुंतवणूक २९९८४.३३

सी.आर.ओ.आर. चे शेकडा प्रमाण 90.63

ऑडीट वर्ग अ

कर्मचारी वर्ग अधिकारी 88 इतर 28

खेळते भांडवल 4८३२३.२७

ठेव विमा योजना

बँकेने अहवाल सालांमध्ये डिपॉझिट इन्श्रन्स ॲन्ड क्रेडिट गॅरंटी कार्पोरेशन, मुंबई यांचेकडे ठेवीवरील विम्याचे हप्ते संपूर्ण भरलेले असून, त्याचा तपशील खालीलप्रमाणे

विमा प्रिमियम भरलेची तारीख विमा प्रिमियमची भरलेली रक्कम कालावधी

09/08/२१ ते ३०/०९/२०२१ २७/०५/२०२१ 3983202.00 ०१/१०/२१ ते ३१/०३/२०२२ २६/११/२०२१ 3984903.00 एकूण -**६२८८३७५.00**



५१ वा वार्षिक अहवाल सन २०२१-२२

दि. ३१/३/२०२२ अखेरची शाखानिहाय माहिती

(आकडे लाखांत)

शाखेचे नांव व पत्ता (विस्तारीत कक्षासह)	शाखा सुरु ता.	फोन नं.	ठेवी	कर्जे
१) प्रधान कार्यालय- डी.एम.एस. कॉम्प्लेक्स	9 २/99/9९७9	०२१६४-२४२२२७,२९		9 88.२७
कृष्णा हॉस्पिटल समोर, मलकापूर, (कराड)				
२) शिवनगर- य.मो.कृष्णा सहकारी साखर	१२/११/१९७१	०२१६४-२६६२३०	५४४०.२५	२९९३.८६
कारखाना इमारत, शिवनगर				
३) इस्लामपूर- वारणा व्हॅली बिल्डींग, मार्केट यार्ड, इस्लामपूर	२४/०४/१९७४	0२३४२-२२२०१७	४२७५.०१	१९७२.३६
४) कराड- भट्टड कॉम्प्लेक्स्, दत्त चौक, कराड	२६/१०/१९७४	०२१६४-२२२७८३	७९२५.६८	२८८९.४६
५) काले- ता. कराड, जि. सातारा	१६/०५/१९८१	०२१६४–२५४२२६	१९२१.४३	८००.९७
६) वांगी- ता. कडेगांव, जि. सांगली	१९/११/१९८१	0२३४७-२४४१२३	७९२.५१	४५०.२२
७) व्याटार- ता. कराड, जि. सातारा	१६/०३/१९८९	०२१६४-२६३२७३	२२६०.९७	७०१.५१
८) रेटरे बु 🎵 ता. कराड, जि. सातारा	०३/०४/१९८९	०२१६४-२८१०२८	२४६३.०३	६९७.१६
९) रेटरे हरणाक्ष- ता. वाळवा, जि. सांगली	१७/०४/१९९७	०२३४२–२६६०९६	90२9.८0	६४५.२९
१०) मलकायूर- डी.एम्.एस्.कॉम्प्लेक्स्, मलकापूर्(कराड)	०८/०५/१९९७	०२१६४–२४३५८३	५१८२.६०	६७४४.३४
११) विस्तारीत कक्ष- कृष्णा हॉस्पिटल, मलकापूर(कराड)	०५/०३/१९८४	०२१६४-२४१४९६	७५७२.७५	६६.०४
१२) स्रातारा- अजिंक्य प्लाझा, सदर बझार, सातारा	०३/०२/१९९८	०२१६२–२३२६९७	99२३.६०	५०३.३१
१३) शिरटे- ता. वाळवा, जि. सांगली	०९/०३/१९९९	०२३४२–२३१०५९	१३२५.६२	५०४.४८
9४) स्रांगली – राम मंदिर चौक, दक्षिण शिवाजीनगर, सांगली	09/03/२000	0२३३-२३२५२३0	१०२६.२८	४९२.४९
१५) कोल्हापूर– १०९५, शाह्पुरी ई वार्ड,	०४/०३/२०००	0२३१-२५२२४४८	७६१.९७	9999.९७
बी. टी. कॉलेजसमोर , कोल्हापूर				
१६) तंळ मा वले- तळमावले,ता.पाटण, जि. सातारा	9६/0३/२०००	0२३७२-२७२0२७	9938.39	४१८.२३
१७) टिळक रोड पुणे- टिळक स्मारक मंदिरासमोर,				
आयफेल स्क्वेअर बिल्डींग, पुणे	२६/१०/२००३	०२०-२४४५६१८२	२१२७.५३	८४७.३६
१८) फूरसुंगी पुणे-				
सहारा मार्केट शॉप नं. A-1 भेकराईनगर, फूरसुंगी पुणे	२६/१०/२००३	०२०-२६९८०७४६	५७४.८९	९४१.९१
9९) उंब्रज- कोळी प्लाझा, पुणे-बेंगलोर रोड लगत, उंब्रज ता. कराड	9७/०८/२०१८	0२१६४-२६४७७७	८०२.१७	93६9.७३
२०) मार्केट यार्ड- रामनिवास,मार्केट यार्ड,गेट नं.५ समोर, कराड	३१/०८/२०१८	०२१६४-२२१२२७	१०९७.८२	८२६.६०
		एकूण –	४८८३०.२२	२५११३.५६

सभासदाना विनम्र निवेदन की, त्यांनी खालील बाबींकडे विशेष लक्ष देऊन बँकेस सहकार्य करावे.

- * रिझर्व्ह बँकेचे मार्गदर्शक सुचनेनुसार के.वाय.सी. पुर्तता करून देणे आवश्यक आहे त्याचप्रमाणे सेव्हिंग्ज ठेव खात्याशी आधार लिंक करून घ्यावे.
- ज्या सभासदांनी शेअर सर्टिफिकेटस् नेली नसतील तर ती त्यांनी आपले शाखेतून समक्ष बँकेत येऊन घेऊन जावीत.
- ्ज्या सभासदांनी अद्याप सेव्हिंग्ज खाते उघडलेले नाही त्यांनी सेव्हिंग्ज खाते सुरु करुन डिव्हीडंड रक्कम जमा करुन घ्यावी अन्यथा ३ वर्षापूर्वीचा डिव्हीडंड रिझर्व्ह फंडास वर्ग होईल.
- * शासनाच्या आदर्श पोट नियमानुसार सभासदाने किमान रु. १०००/- रकमेचे शेअर्स (भाग) घेणे अनिवार्य केले असलेने ज्या सभासदांची भाग भांडवलाची रक्कम रु. १०००/ – पेक्षा कमी आहे त्यांनी रु. १०००/ – चे भाग पूर्ण होणेस कमी असणारी रक्कमलवकरात लवकर भाग भांडवल खाती जमा करावी. अन्यथा पोटनियमातील तरत्दीन्सार कार्यवाही करावी लागेल याची नोंद घ्यावी.
- * बँकेची कोअर बँकींग प्रणाली सुरू असलेने खातेदारांना कोणत्याही शाखेतून नियमानुसार व्यवहार करता येतील. बँकेचेSMS अलर्ट व ATM सुविधा सुरु झाली असलेने आपले सेव्हिंग्ज ठेव, चालू ठेव खातेसाठी आपले शाखेत मोबाईल नंबर द्यावा.
- आपल्या ठेवी, विविध बचत खाती व शेअर्स किरता नियमास अनुसरुन नॉमिनेशन नोंद करुन घ्यावी.
- * आपल्या बँकेच्या विविध ठेव योजनामध्ये गुंतवणुक करा तसेच विविध कर्ज योजनांचा लाभ घ्यावा. कर्जाच हप्ते नियमित भरुन आपली पत वाढवा व बँकेस सहकार्य करा.
- * लॉकरची किल्ली सुरक्षित ठेवा, ती हरविल्यास नवीन लॉकसाठी आपणास अंदाजे रु. ७०००/ खर्चाची रक्कम भरावी लागेल.
- आपला पत्ता बदलल्यास बँकेस कळवा व त्याची नोंद झाल्याची खात्री करून घ्या.



शाखा सातारा चे स्वमालकीचे जागेमध्ये स्थलांतर सोहळा उद्घाटन प्रसंगी य. मो. कृष्णा सह. साखर कारखान्याचे अध्यक्ष व मार्गदर्शक मा. डॉ. सुरेश भोसले (बाबा) व बँकेचे अध्यक्ष मा. डॉ. अतुल भोसले



शाखा काले चे भाड्याने घेतलेल्या नवीन वास्तुमध्ये स्थलांतर सोहळा उद्घाटन प्रसंगी बँकेचे अध्यक्ष मा. डॉ. अतुल भोसले (बाबा) व मान्यवर



नवीन वाहन वितरण प्रसंगी बँकेचे अध्यक्ष मा. डॉ. अतुल भोसले व मुख्य कार्यकारी अधिकारी श्री. सी. एन. कापसे साहेब व अधिकारी

		बुक-पोस्ट
प्रति,		
सौ. श्री.		
मु. पो.		
ता.	[—] जि.	

प्रकाशक :

मा. डॉ. अतुल सुरेशराव भोसले

अध्यक्ष,

कृष्णा सहकारी बँक लि; रेठरे बु.।।

प्रधान कार्यालय : मलकापूर-कराड,

कृष्णा हॉस्पिटलसमोर, ता. कराड, जि. सातारा.

फोन नं.: ०२१६४-२४२२२७/२९

फॅक्स : २४२२२६

ई मेल : headoffice@krishnabank.co.in

मुद्रक :

ग्रामीण विकास विश्वस्त संघ, रेठरे बु.।। (मुद्रण विभाग), शिवनगर, ता. कराड. जि. सातारा. मो. ९८८१९५२०३५